

CATALOGUE OF SPARE PURES COM CATALOGO DE PIEZAS DE RECATALOGO.



CATALOGUE OF SPARE PARTS FOR: CATALOGO DE PIEZAS DE RECAMBIO PARA:

VESPA "SPRINT, Mod. VLB 1
VESPA "SUPER 125, Mod. VNC 1
VESPA "SUPER 150, Mod. VBC 1

NOTICE - INSTRUCCIONES

On this catalogue are illustrated all parts delivered as spare for said vehicles.

On each illustrated table the various details are countersigned by a number; on the part list, in corrispondence to the detail number is indicated the parts drg. number, the part name, the quantity and the validity for these Vespa models.

The tables are subdivided as follows:

El presente catálogo comprende las piezas que se suministran como recambio para los vehículos más arriba indicados.

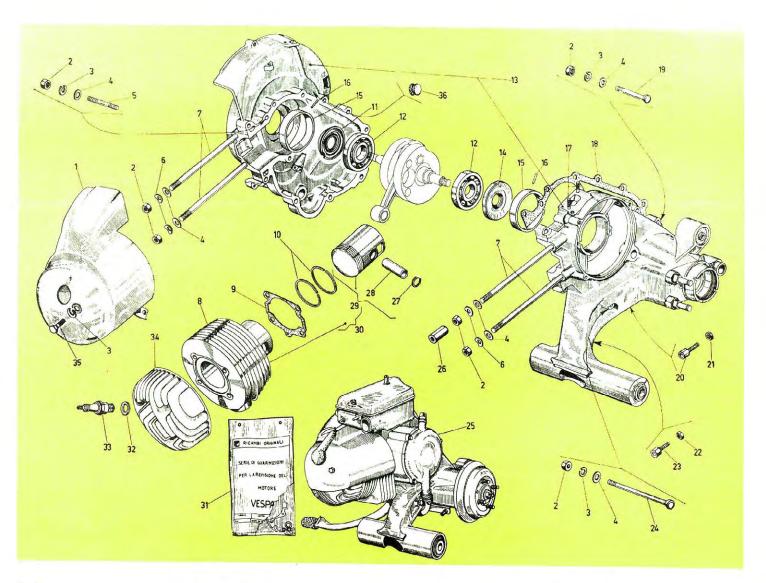
En cada tabla las piezas están señaladas con el número de figura; en las tablas relativas se halla indicado el correspondiente número de dibujo, la denominación, la cantidad y la indicación de la validez para los tres modelos de Vespa.

Las tablas están agrupadas como se indica a continuación:

Engine/Motor: T. $|\div V||$ - Chassis/Bastidor: T. $|V|||\div |X||$ - Steering column/Dirección: T. $|X||\div |X|||$ - Handlebars/Manillar: T. |X||V - Transmissions/Transmisiones: T. |X||V - Wheel, Tools/Rueda, Herramientas: T. |X||V - Electrical equipment/Equipo electrico: |X|||V - Accessories/Accesorios: T. |X||V

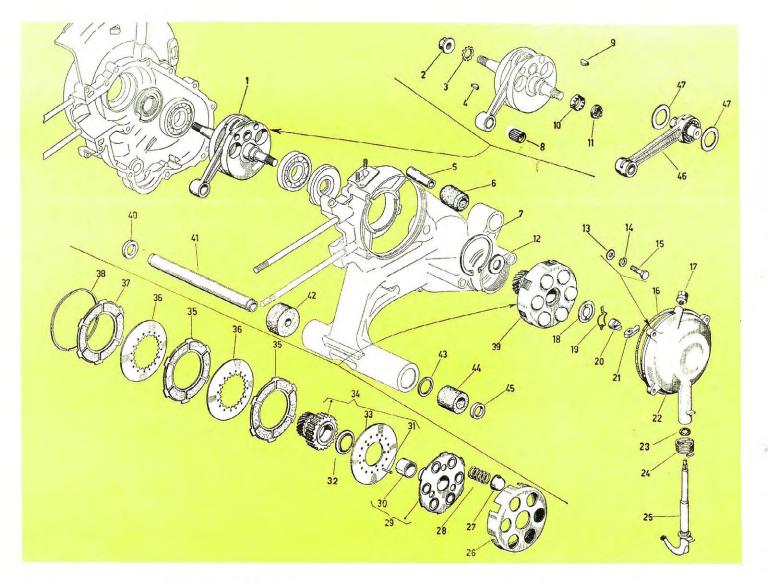
At the end of this publication there is the index of the spare part drg, numbers.

El índice numérico de las sieros terres p.com bio se halla después de las tablas.



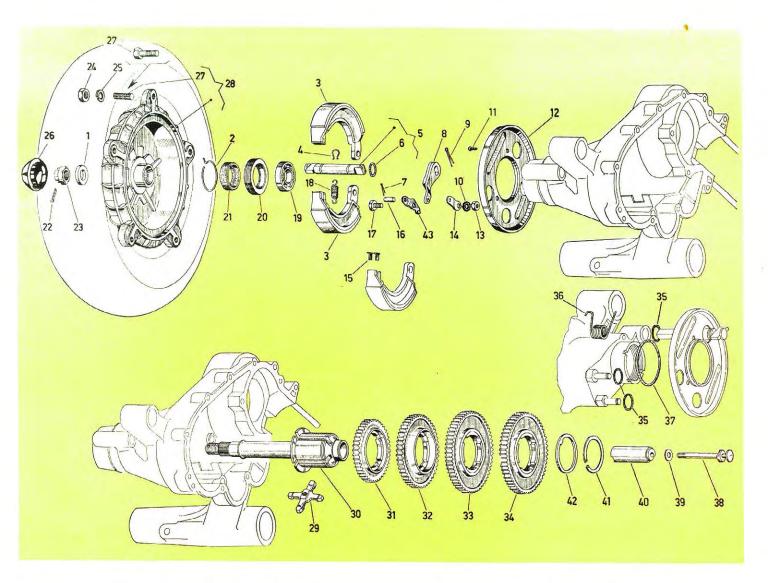
. 1	Crankcase - Cyl	inder				Cárter - Cilinda	ro		
Fig. N.	PART NAME DENOMINACION	Valid for Válido para	Spare parts Piezas de repuesto	No. off Cantidad	Fig. N.	PART NAME DENOMINACION	Valid for Válido para	Spare parts Piezas de repuesto	No. off
1	Cooling hood Deflector	Î	2/84831	1	10	Piston ring, normal Segmento normal	VLB1 VBC1	26578	2
2	Nut for sec. cylinder and fitting crank. halves Tuerca fijación cilindro y unión		S. 1107	16	10	Piston ring, 1st o/s. Segmento 1.er aumento	VNC1 VLB1 VBC1 VNC1	52575 27690	2
3	semicarter Spring washer Arandela grower		S. 3107	12	10	Piston ring, 2nd o/s. Segmento 2.o aumento	VBC1 VLB1	87432 27691	2
1	Plain washer Arandela plana	- VNC 1	S. 3057	15	10	Piston ring, 3rd o/s. Segmento 3.er aumento	VNC1 VLB1 VBC1	87433 27692	2
	Crankcase halves fitting stud Espárrago unión semicarter	- VBC 1	S. 11288	6	10	Piston ring, 4th o/s.	VNC1 VLB1	87434 27693	2
,	Cylinder sec. spring washer Arandela elástica fijación cilindro	- VLB 1	S. 6977	4		Segmento 4.0 aumento	VBC1 VNC1	87435	2
7	Cylinder securing stud Espárrago fijación cilindro		46261	4	11	Oil seal (flywheel side) Retén de aceite (lado vol. mag.)	- VNC I	2/84644	1
3	Cylinder Cilindro		**)	1	12	Catterata	3C 1	93031 terhelp.	2
)	Cylinder gasket Junta	↓ ↓	89120	1	13		VLB 17	90997	1

Fig. N	PART NAME DENOMINACION	Valid for Válido para	Spare parts Piezas de repuesto	No. off Cantidad	Fig. N.	PART NAME DENOMINACION	Valid for Välido para	Spare parts Piezas de repuesto	No. of
4		†	2/49290	ı	29	Piston wrist pin assy., 2nd	VLB1 VBC1	90818	1
	Retén aceite (lato embrague)					o/s. Grupo pistón - bulón, 2.o au- mento	VNC1	87421	1
5	Bush Casquillo		80992	2	29		VLB1	90819	1
6	Dowel pin		S. 13005	6		o/s. Grupo pistón-bulón, 3.er au-	VBC1 VNC1	87422	1
7	Fija sujec. casquillo				29	Piston wrist pin assy., 4th	VLB1	90820	1
7	Carburettor securing stud Espárrago fijación carburador		S. 521	2		o/s. Grupo pistón - bulón, 4.o au-	VBC1	87423	1
8	Gasket Junta	VNC 1	49502	1	30	Cylinder piston assy.	VLB1	00400	4
9	Crankcase sec. bolt, short	· VBC 1 · V	S. 12485	7	30	Grupo cilindro - pistón	VBC1 VNC1	90628 d) 93899	1
0	Tornillo corto unión carter Adjusting screw, rear brake	VLB 1 - 1			31		VLB1	91730	-
	Tornillo regulación freno		23823	1		overhauling Serie juntas para revis. motor	VLB1 VBC1 VNC1	e, +) 91991 e, ▲)	-
1	Nut for screw n. 20 Tuerca para tornillo n. 20		S. 1207	1	32	Sparking - plug washer Junta para bujía	107	318	1
2	Nut for screw n. 23 Tuerca para tornillo n. 23		S. 1205	1	33		VLB 1	89681	1
:3	Adjusting screw, clutch Tornillo regulación embrague		90527	1	34		VLB1 VBC1	90970	1
4	Crankcase sec. bolt, long Tornillo largo unión carter		S. 14565	1	35	Bolt sec. cooling hood	VNC1	90573 S. 14441	1
5	Engine, assy.	VLB1	90816	1	36	Tornillo fijación deflector	VLB 1		
	Motor completo	VBC1	112425 b)	i	30	Plug Tapón	VBC	48531	
		VNC1	112424 b)	1					-1
26	Spacer nut Tuerca de separación	VLB 1 1 - VNC 1	S. 1447	1		**) - The cylinder - piston - wrist pin (F spare part.	ig. 30)	is furnished as	S
27	Circlip Anillo elástico	VL VBC 1	S. 6615	2		**) - El grupo cilindro - pistón - bulón Fig pieza de repuestos. a) - With parts/Con piezas: Fig. 2 - 3 - 4			
8	Wrist - pin Bulón del pistón	VLB1 VBC1	2/13127	1		18 - 19 - 24 - 36 T. I; 5 - 6 - 4 45 T. II; 1 - 2 - 3 - 4 - 15 - 1 b) - Parts/Piezas: Fig. T. I ÷ VII.	- 41 -	42 - 43 - 44	
		VNC1	2/51992	1		c) - With parts/Con piezas: Fig. 27 - 2 d) - With parts/Con piezas: Fig. 8 - 29			
9	Piston wrist pin assy., nor- mal Grupo pistón - bulón normal	VBC1	90626	1		e) - With parts/Con piezas: Fig. 9 - 18 T. III; 31 - 53 - 57 T. VI; 25 - 27 T f) - The sparking plug 89681 type Ma	VII.	63	
	Cropo biston - noton normal	VNCI	86944	1		be substituted by the sparking-plu vice Station Manual.	gs indica	ted in the Ser	
	Piston wrist pin assy., 1st o/s.	VLB1 VBC1	90817	t		 Además de las bujías 89681 tipo M den montarse las bujías indicadas ciones de Servicio. 	en el Ma	terne p.	c
	Grupo pistón - bulón 1.er au- mento	VNC1	87420	1		+) - VLB 1: 01001 ÷ 012664. ▲) - VLB 1: 012665 ÷			



. 11	Crankshaft - Clu	utch				Cigüeñal - Eml	brague		
Fig. N	PART NAME DENOMINACION	Valid for Válido para	Spare parts Piezas de repuesto	No. off Cantidad	Fig. N.	PART NAME DENOMINACION	Valid for Válido para	Spare parts Piezas de repuesto	No. off Cantidad
1	Crankshaft assy. Cigüeñal completo	1	91060	1	10	Ring Arandela almenada	1	22313	1
2	Nut for sec. flywheel magn. Tuerca fijación vol. magnético		S. 1544	1	11	Nut ring Tuerca		20375	1
3	Star washer Arandela dentada		686	1	12	Spacer washer Arandela tope		48834	1
4	Key Chaveta	VNC 1	267	1	13	Plain washer Arandela plana	VNC 1	S. 3056	3
5	Damper fix. bush Tubo para amortig.	- VBC 1 -	94727	1	14	Spring washer Arandela grower	- VBC 1 -	S. 3106	3
6	Sleeve buffer Silent - block para amortiguador	- VIB 1	40316	1	15	Bolt Tornillo	VLB 1	S. 14413	3
7	Circlip Anillo elástico		87804	1	16	Ring seal Junta		7781	1
8	Cage Jaula		93233 b)	1	17	Breather Respiradero	scoo	19301 terhelp.	
9	Key Chaveta	\	97	1	18	Pressure plate		16321	- 1

E S	PART NAME DENOMINACION	Valid for Válido para	Spare parts Piezas de repuesto	No. off Cantidad	Fig. N.	PART NAME DENOMINACION	Valid for Válido para	Spare parts Piezas de repuesto	No. of
Ş	Spring clip Anillo elástico	1	14457	ı	38	Circlip Anillo elástico	1	32005	1
20	Actuating pad Bulón		2/89858	1	39	Clutch, assy. Embrague completo		98028	1
21	Actuating bell crank Palanca interior		83806	1	40	Spacer Arandela		47945	1
2	Clutch cover Tapa embrague		50100	1	41	Inner tube Tubo interior		47944	1
:3	Washer Junta		S. 6708	1	42	Sleeve buffer - engine side Silent - block lado motor	1 - VNC 1	59589	1
24	Spring Muelle		46740	1	43	Washer Arandela	VIB 1 - VBC	59590	1
25	Clutch actuating arm Palanca exterior		97984	1	44	Sleeve buffer wheel side Silent - block lado rueda	>	59588	1
6	Clutch case Caja embrague		59369	1	45	Spacer Arandela		48988 f)	1
7	Spring cup Cazoleta		21868	6	46	Con - rod crank pin assy. Grupo biela muñequilla		99367	1
28	Spring Muelle	VBC 1 - VNC	22821	6	47	Spacer washer Arandela plana	+	58652	2
29	Clutch back plate Buje del embrague	VLB 1 - V	2/94379	1					
30	Bush Casquillo para buje		2/59365	1					
31	Rivet Remache		S. 5760	8					
32	Spacer washer Arandela tope		59109	1					
33	Clutch drive gear plate Disco para engranaje motor		89511	1		 a) - With parts/Con piezas: Fig. 8 - 4 b) - The cages 93233 have been order 3rd - 4th - 5th. In order to mate 	ed into th	ne 1st - 2nd n the con-rods	- S
34	Clutch drive gear Engranaje motor		150103	T		see « Service Station Manual ». - Las jaulas 93233 se subdividen en 3.a - 4.a - 5.a. Para el acoplami Manual para Estaciones de Servici	ento con	orías 1.a - 2.a las bielas ve	r.
35	Inner drive plate Disco conductor int.		94743	2		 c) - With part/Con pieza: Fig. 30. d) - With parts/Con piezas: Fig. 31 - 3 e) - With parts/Con piezas: Fig. 26 - 2 35 - 36 - 37 - 38. 		29 - 32 - 34	-
36	Driven plate Disco conducido		94425	2		f) - The spacers 47946 or 48989 can the spacer 48988; see the Service proceed for assembling them.	Station I	Manual how to	0
				1	II	 En lugar del anillo 48988 puede 47946 o bien 48989, para monta 	5000	tennero.	U(

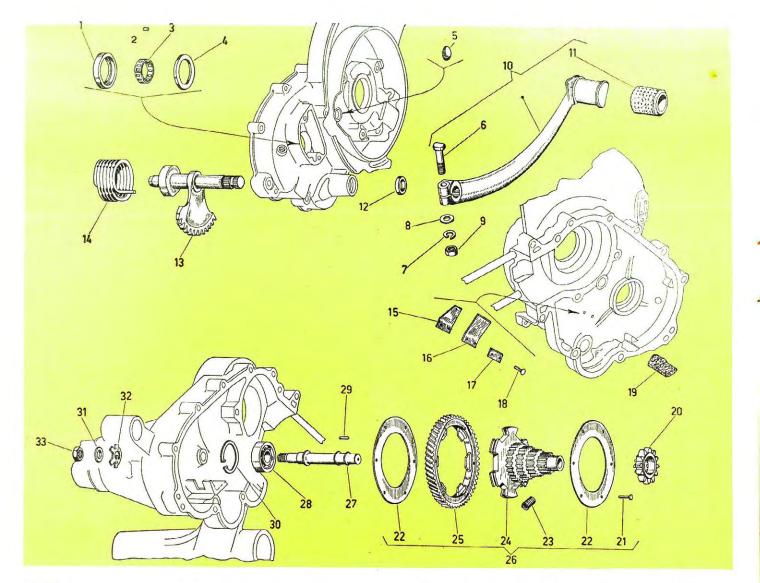


Gear group - Rear wheel hub

Engranajes cambio - Brida rueda trasera

rig. N.	PART NAME DENOMINACION	Valid for Válido para	Spare parts Piezas de repuesto	No. off Cantidad	Fig. N.	PART NAME DENOMINACION	Valid for Válido para	Spare parts Piezas de repuesto	No. off Cantidad
1	Plain washer Arandela	VLB1 VBC1 VNC1	87714 S. 13879	1	9	Split pin Grupilla	VNC 1	\$. 3208	1
2	Spring clip Anillo elástico	VLB1 VBC1 VNC1	46700 52762	1	10	Spring washer Arandela grower	- VBC 1	S. 6939	1
3	Brake jaw Zapatas	VLB1 VBC1	72339 110412	2	11	Screw Tornillo fijación disco	VLB 1	12869	3
	Spring clip Anillo elástico	VNC1	a) 61	2	12	Dust cover Disco guardapolvo	VLB1 VBC1 VNC1	78482 110379	1
	Brake operating shaft Eje palanca freno	- CNC 1	97181 b)	1	13	Nut Tuerca	†	S. 1426	1
	Oil seal Junta	VLB 1 - VBC 1	S. 6714	2	14	Anchor plate Chapita del freno	1 - VNC 1	42047	2
7	Split pin Grupilla para eje		S. 12761	2	15	Shoe protecting plate Chapita p. zapata	B 1 - VBC 1	24410	
3	Actuating plate Palanca	VLB1 VBC1 VNC1	100101 42043	1	16	Anchor pin Eje	scoo	terhelp 0306	CÇ

Fig. N.	PART NAME DENOMINACION	Valid for Válido para	Spare parts Piezas de repuesto	No. off Cantidad	Fig. N.	PART NAME DENOMINACION	Valid for Válido para	Spare parts Piezas de repuesto	No. off Cantidad
17	Bolt sec. brake cable Tornillo fijacion cable freno	VNC 1	85673	1	34	Botton gear Engranaje 1.a vel.	VLB1 VBC1 VNC1	78821 51124	1
18	Return spring Muelle recuperador zapatas tras.	- VBC1 -	78522	1	35	Packing Junta para disco	†	78164	3
19	Ball bearing Cojinete	VLB 1	7563	1	36	Spring Muelle para palanca		78521	1
20	Ring nut Tuerca	VLB1 - VBC1 VNC1	2/46688 110415	1	37	Packing Junta para disco		78163	1
21	Oil seal Retén	VLB1 VBC1	3/46699	1	38	Selector spindle Varilla mando marchas		92098	1
22	Split pin	VNC1	2/94119 S. 12787	1	39	Lock washer Arandela freno		5. 13768	1
23	Grupilla Castle nut	VLB 1 1 - VNC 1			40	Spindle guide bush Casquillo guía eje	VNC 1	2/47190	t
	Tuerca blocaje brida	VBC	S. 2314	1	41	Spring clip Anillo elástico	VBC 1 -	18447	1
24	Wheel securing nut Tuerca blocaje rueda	VLB1	S. 1108	5	42	Packing washer Anillo de cont. engr. cambio	VLB 1 -	18558	1
25	Spring washer Arandela grower	VLB1 VBC1 VNC1	S. 3108	5	42	Packing washer, 1st o/s. Anillo 1.er aumento		20321	1
26	Hub cap Tapón tambor freno	VLB1	92517	1	42	Packing washer, 2nd o/s. Anillo 2.o aumento		20322	Ĭ
27	Wheel securing stud Espárrago blocaje rueda	VLB1	85914	5	42	Packing washer, 3rd o/s. Anillo 3.er aumento		20323	1
27	Wheel securing bolt Tornillo blocaje rueda	VBC1 VNC1	S. 951	4	42	Packing washer, 4th o/s. Anillo 4.o aumento		20324	1
28	Brake drum Tambor freno	VLB1 VBC1 VNC1	78480 110375	1	43	Anchor plate Chapita del freno	+	94779	1
29	Selector spider Cruceta del cambio	VLB1 VBC1 VNC1	94944	1					
30	Drive shaft Eje engranaje cambio	VLB1 VBC1 VNC1	94975	1					
31	4th gear Engranaje 4.a vel.	VLB1 VBC1 VNC1	111604 110510 58679	1				0	
32	3rd gear Engranaje 3.a vel.	VLB1 VBC1 VNC1	111615 110509 51123	1		a) - With part/Con pieza: Fig. 15.b) - With part/Con pieza: Fig. 6.	7		
33	2nd gear Engranaje 2.a vel.	VLB1 VBC1 VNC1	78822 110508 59007			e) - In order to mount the part. 9497 03699, assemble also part 94944 - Para montar la pieza 94975 e hasta el número 03699 acoplarlo cor	(fig. 29 n los ve	to VLB 1	1



T. IV Spring gear - Kickstarter

Engranaje elástico - Palanca puesta en marcha

Fig. N.	PART NAME DENOMINACION	Valid for Válido para	Spare parts Piezas de repuesto	No. off Cantidad	Fig. N.	PART NAME DENOMINACION	Valid for Válido para	Spare parts Piezas de repuesto	No. off Cantidad
1	Bearing track Casquillo		47160	1	8	Plain washer Arandela plana	Î	S. 3060	1
2	Roller Rodillo		81842	14	9	Nut Tuerca		S. 1109	1
3	Roller cage Jaula rodillos	VNC 1	82086	1	10	Kickstarter Palanca puesta en marcha	VNC 1	150003	1
4	Washer Arandela	- VBC 1 - V	47161	1	11	Protective sleeve Protección pal. puesta en marcha	- VBC1 - V	49642	1
5	Cap Tapón	VLB 1	46631	1	12	Packing Junta	VLB 1	S. 6721	1
6	Kickstarter securing bolt Tornillo para palanca		S. 8507	1	13	Starter sector Sector puesta en marcha		77413	1
7	Lock washer Arandela freno		S. 3109	1	14	Return spring Muelle recuperador pal. p. m.	scoo	terhelr	o.c

Fig. N.	PART NAME DENOMINACION	Valid for Válido para	Spare parts Piezas de repuesto	No. off Cantidad	Fig. N.	PART NAME DENOMINACION	Valid for Válido para	Spare parts Piezas de repuesto	No. of
15	Leaf spring Muelle piñón arranque	Î	48000	1	31	Plain washer Arandela plana	VNC 1	5. 13940	1
16	Leaf spring Muelle	- VNC 1	54071	1	32	Lock washer Arandela de frenado	1 - VBC 1 - VNC 1	58560	1
7	Plate Pletina	- VBC 1 - V	48002	1	33	Layshaft securing nut Tuerca	VLB 1	S. 1109	1
8	Rivet Remache	VLB 1	S. 10790	2					
9	Buffer Tope goma		46742	2					
20	Starter gear Engranaje puesta en marcha	VLB1 VBC1 VNC1	89229 58680	1					
21	Rivet for plate Remache sujeción anillo cont.	VLB1 VBC1 VNC1	S. 5765 S.10776	6					
22	Spring retainer plate Anillo contención muelles	VLB1 VBC1 VNC1	77370 89913	1 2					
22	Spring retainer plate Anillo contención muelles	VLB1 VBC1 VNC1	77371	1					
23	Spring Muelle	VLB1 VBC1 VNC1	78853 17887						
24	Gear cluster Engranaje múltiple	VLB1 VBC1 VNC1	97923 110507 58677	1					
25	Outer gear rim Corona	VLB1 VBC1 VNC1	77351 89911	1					
26	Spring gear Engranaje elástico completo	VLB1	97922 b)	1					
		VNC1	92074 110511	1					
27	Layshaft Eje engr. elástico	VLB1 VBC1 VNC1	94419 110512 94417	1					
28	Ball bearing Cojinete	VLB1 VBC1 VNC1	97718 30209 32494	1				A	
29	Roller Rodillo	VLB1 VBC1 VNC1	2457	21		1			
30	Circlip Anillo elástico	VLB1 VBC1 VNC1	5141 S. 6642 S. 6637	1		a) - With parts/Con piezas: Fig. 6b) - With parts/Con piezas: Fig. 21		erhelp.	CO

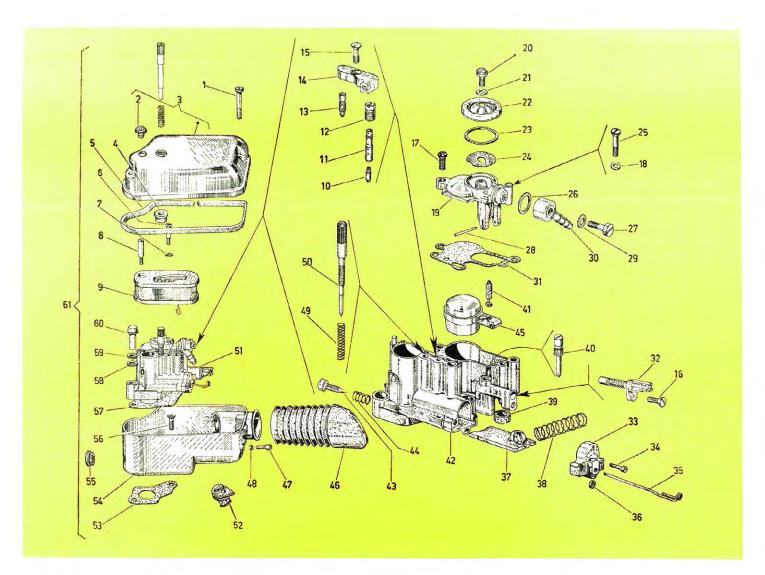


T. V Flywheel magneto

Volante magnético

	riywneer magi					volante mag	Hetico		
Fig. N.	PART NAME DENOMINACION	Valid for Válido para	Spare parts Piezas de repuesto	No. off Cantidad	Fig. N.	PART NAME DENOMINACION	Valid for Válido para	Spare parts Piezas de repuesto	No. off Cantidad
1	Stator assy. sec. screw Tornillo fijación soporte bobinas	VLB 1 I - VNC 1	292	Ó	8	Circlip Anillo elástico		S. 5981	1
2	Stator assy. Soporte bobinas completo	VBC 1	71473	1	9	Cover Tapa caracol ventilador		47577	1
3	Cam Leva	VLB1 VLB1 VBC1 VNC1	110918 A) 111544 •)	1	10	Spring washer Arandela grower	VNC 1	S. 3106	1
4	Flywheel magneto Volante magnético completo	VLB 1	91428 b)	1	11	Cover securing screw Tornillo fijación tapa	- VBC1 -	2946	2
5	Rotor with fan Rotor con ventilador	V VBC 1	111381	1	12	Screw Tornillo	VLB 1	2856	2
6	Washer Arandela	VLB1 VLB1 VBC1 VNC1	98475 ▲) 111545 ●)	1	13	Spring clip Horquilla elástica		625	
7	Cam securing rivet Remache fijación leva	VBC1 VBC1 VNC1	150184	8	14	Shim washer Arandela	scool	erhelp.	cor 2÷5

Fig. N.	PART NAME DENOMINACION	Valid for Válido para	Spare parts Piezas de repuesto	No. off Cantidad	Fig. N.	PART NAME DENOMINACION	Valid for Válido para	Spare parts Piezas de repuesto	No. off
	Contact - breaker and rock arm bracket Grupo ruptor escuadrita	VNC 1	98468 d)	1	31	Coil n. 1 Bobina n. 1		91430	6
16	Contact - breacket Ruptor	- VBC 1 -	98469	1	32	Terminal Terminal		14501	1
7	Rock arm bracket Escuadrita	VLB 1	16418	1	33	Electrical cable for H. T. coil to earth Cable masa bobina A. T.		97935 f)	1
18	Screw Tornillo	VLB1 VLB1 VBC1 VNC1	S. 12331 A) S. 10051	1	34	Coil n. 2 Bobina n. 2	VNC 1	91431	1
19	Plug Tapón	VLB1 VBC1 VNC1	110586	1	35	Condenser Condensador	1 - VBC 1 -	46750 g)	
20	Plain washer Arandela plana	VLB1 VLB1	S. 13800 A)	2	36	Tube Tubo aislante	VLB	92778	1
21	Screw securing bracket	VBC1 VNC1	5. 12554	2	37	Ignition coil Bobina magnética		91429	
	Tornillo fijación escuadrita				38	Backplate assy. Soporte estator		87646	
22	Eccentric pin Excéntrica		16420		39			S. 3056	
23	Rock arm pivot stud Espárrago		16417	1		Arandela plana	1		
24	Screw secur. felt pad bracket Tornillo fijación escuadrita engra- sador		S. 10079	1					
25	Spring washer Arandela grower	3C 1 - VNC 1	S. 3103	1					
26	Felt pad bracket Engrasador	VLB 1 · VBC 1	72836	2					
27	Terminal Terminal		662	9		a) - With parts/Con piezas: Fig. 13 - 1 21 - 22 - 24 - 25 - 26 - 28 - 2 35 - 36 - 37 - 38.			
28	Plain washer Rondelle plate		S. 3055	ò		 b) - With parts/Con plezas: Fig. 2 - 8 c) - With parts/Con plezas: Fig. 3 - 6 d) - With parts/Con plezas: Fig. 16 - 6 	- 7 - 19	7.	
29	Spring washer Arandela grower		S. 3105	б		 e) - With part/Con pieza: Fig. 27. f) - With parts/Con piezas: Fig. 27 - g) - With part/Con pieza: Fig. 32. 	32,		
30	Coil securing screw Tornillo fijación bob.		603	1		h) - With part/Con pieza: Fig. 23. S ▲) - VLB 1: 01001 : 022177. ●) - VLB 1: 022178 ÷	coot	erhelp.d	CC

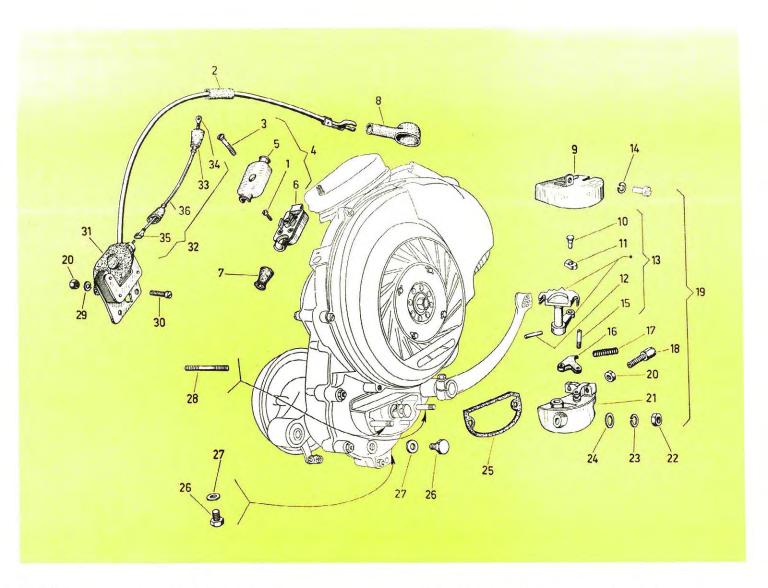


[V | Carburettor - Air cleaner

Carburador - Depurador de aire

Fig. N.	FAR! NAME	Valid for Válido para	Spare parts Piezas de repuesto	No. off Cantidad	Fig. N.	PART NAME DENOMINACION	Valid for Válido para	Spare parts Piezas de repuesto	No. off Cantidad
1	Cover securing screw Tornillo fijación tapa	1	S. 14583	2	10	Main jet Surtidor maximo	VLB1	94090 ■)	1
2			87975	1			VLB1 VNC1	150047	
1	Tapón						VBC1	150474	1
3	Air cleaner cover with plug Tapa filtro de aire con tapón		87856	1	11	Mixer Emulsor	VLB1 VBC1 VNC1	85297	1
4	Packing Junta	C 1 - VNC	58364	1	12	Calibrator Calibrador	VLB1	89210 m)	1
5	Gasket Junta	VLB 1 - VBC	2/84797	1		Calibrador	VLB1 VNC1 VBC1	150049	
6	Air cleaner case sec. screw Tornillo fijación caja filtro de aire	\ \	S. 14436	1	13		VLBI	150167 85795	
7	Spring washer Arandela grower		5. 3105	1		Surtidor mínimo	VLB1 VBC1	150048 (9)	1
8	Air cleaner case sec. screw Tornillo fijación caja filtro de aire		S. 14743	1	14	Jet cover Tapa surtidores	VLBT	89190	1
9	1 111.01	VLB1	59710	1		1965 35		11 1/4	
	Filtro	VLB1 VBC1 VNC1	90926 (a)	1	15	Cover securing screw Tornillo fijación tapa surtidore	SCOO!	terhelp.	.CC

ż	PART NAME	Valid for	Spare parts	offi	ż	PART NAME	Valid for	Spare parts	Off
5	DENOMINACION	Válido para	Piezas de repuesto	Canti	Fig.	DENOMINACION	Valido para	Piezas de repuesto	8
5	Screw sec. cover and starter Tornillo fijación tapa y mando estrangulador de aire	Î	2604	1	40	Starter jet Surtidor starter	VLB1 VBC1 VNC1	92712	1
7	Screw sec. bowl cover Tornillo fijación tapa cuba		92395	1	41	Needle Aguja cónica	VLB1 VBC1 VNC1	150045	1
3	Spring washer Arandela elástica		92410	1	42	Carburettor body Cuerpo carburador	VBC1 VLB1	150165 98769	1
,	Float chamber cover Tapa cámara mezcla		98476	1			VLB1 VNC1	150050 (a)	1
)	Cap securing screw Tornillo fijación tapa		82934	1	43	Slow running adjuster screw Tornillo regulación mínimo	•	85298	1
	Packing Junta		82920	1	44			85285	1
2	Сар Тара	· VNC	82933	1	45	Flotador	VNC1	85293	1
3	Gasket Junta filtro	- VBC 1	82932	1	46	Fuelle	VBC 1 · Vr	58246	
	Filter Filtro gasolina	- VLB 1	82931	1	48	Tensor del cable	10-	2612	١.
5	Cover securing screw Tornillo fijación tapa		97645	1	49	Contratuerca Adjusting screw spring	VIB 1	26018	
5	Packing Junta		85296	1	50	Muelle tornillo regulación Throttle slide adjust. screw Tornillo regulación gas		85299	1
7	Pipe securing screw Tornillo fijación pipa		85294	1	51	Carburettor with « starter », assy.	VLB1	91155 b, m)	1
3	Pivot Perno del flotador		85291	1		Carburador y estrangulador completo	VLB1	91440 b, e)	1
9	Packing Junta		85288	1	52		VBC1	91480 92774	1
)	Pipe Pipa	1	85295	1	53	1 7 7 7 7		94245	1
1	Gasket Junta	VLB1	92766 ■) 150131	1	54	Junta Air cleaner case Caja filtro de aire		59708	1
2	Starter device	VLB 1 VBC 1 - VNC	92770		55		VNC 1	50274	1
3	Dispositivo estrangulador aire	VLB1	85292		56	Tornillo	VBC 1	S. 14540	1
	Tapa	VNC 1	150044	1	57 58	Junta	VLB 1	94244 S. 13762	
4	Screw securing cap Tornillo fijación tapa		●) 85418	1	59	Arandela plana Spring washer		5. 3109	
5	Link Varilla con gancho	1 - VBC	85307	1	60	Arandela grower Bolt	*	49542	
5	Packing Junta	VLB 1	85286	i	61	Air cleaner, assy. Depurador aire compl.	VLB1	92263	1
7	Throttle plate slide Válvula gas	VLB1	97204 m)	1		Periane, and compi.	VEB1	90928	1
		VNC	150046	1		a) - With part/Con pieza: Fig. 2.b) - Parts/Piezas: Fig. 10 - 11 - 12 - 1	3 - 14 -	15 - 16 - 17	-
8	Throttle slide return spring Muelle para válvula	VBC 1 -	85304	1		18 - 19 - 20 - 21 - 22 - 23 - 24 - 2 30 - 31 - 32 - 33 - 34 - 35 - 36 41 - 42 - 43 - 44 - 45 - 49 - 56	5 - 26 - 5 - 37 -	27 - 28 29 -	-
9	Packing Junta	VLB 1 -	85467	t		c) - Parts/Piezas: Fig. 1 - 2 - 3 - 4 - 3 54 - 55. 1) - VLB 1 01001 ÷ 012664 — •) - V) = 0 = 1	Jy 7 1 52	

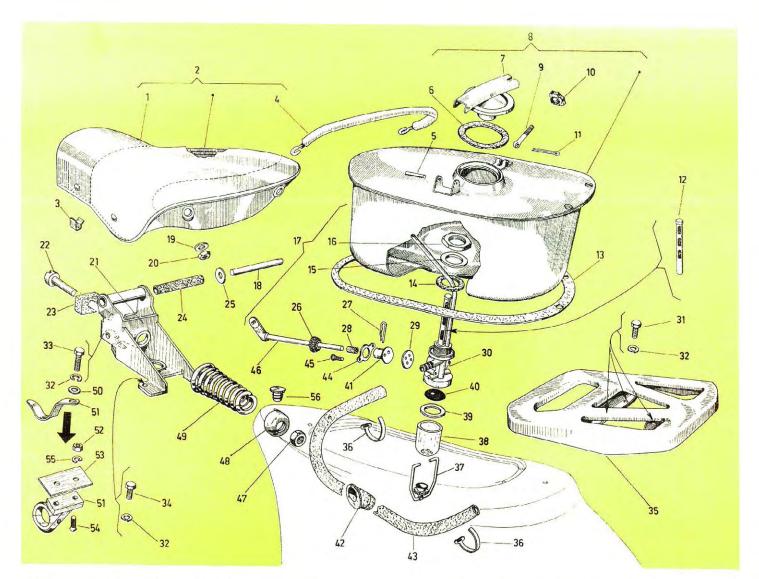


T. VII Gear selector - L.T. socket - H.T. coil

Selector del cambio - Toma B. T. - Bobina A. T

Lig. N.	PART NAME DENOMINACION	Valid for Válido para	Spare parts Piezas de repuesto	lo. o	Fig. N.	PART NAME DENOMINACION	Valid for Válido para	Spare parts Piezas de repuesto	No. off Cantidad
	L. T. socket sec. screw Tornillo toma B. T.		S. 14402	5	8	Sparking plug cup Capuchón para bujía	1	46741	1
2	Insulating sheath Tubito aislante		84737	1	9	Selector bracket cover Tapa soporte		59465	1
3	Cover securing screw Tornillo fijación tapa	VNC 1	S. 8230	1	10	Slid block pin Eje del patín	VNC 1	46612	! 1
4	L. T. socket, assy. Toma B. T. completa	. VBC 1 -	70403	1	11	Slide block Patín	- VBC1 - V	46613	1
5	Cover Tapa	VLB 1	70405	1	12	Taper pin Pasador	VLB 1	S. 13010	1
6	L. T. socket body Cuerpo toma B. T.		70404	1	13	Selector completo de palanca		2/92899	
7	L. T. insulating cap Capuchón toma B. T.		99204	1 1	14	Spring washer Arandela grower	SCOOT	s. 3106	

Fig. N.	PART NAME DENOMINACION	Valid for Válido para	Spare parts Piezas de repuesto	No. off Cantidad	Fig. N.	PART NAME DENOMINACION	Valid for Válido para	Spare parts Piezas de repuesto	No. off Cantidad
15	Plate securing pin Espárrago fijación sop. rodillo	†	59407	1	31	H. T. coil, with cable Bobina A. T. con cable	1	90613	1
6	Plate Soporte porta - rodillo		59408	1.	32	L. T. cables with cap and terminal Cable B. T. con capuchones y		90372	1
7	Return spring Resorte contramarcha rodillo		59410	1	3 3	termin.	· VNC 1	90611	2
8	Adjusting screw Tornillo de regulación		90527	2	34	Capuchón aislante	1 - VBC 1	S. 15120	1
9	Selector bracket, assy. Soporte mando cambio completo		92167	1	35	Terminal	VLB 1	55725	1
20	Nut Tuerca		S. 1205	2	36	L. T. cable Cable B. T.	1	90373	1
21	Selector bracket Soporte mando cambio	1 - VNC 1	92166	1					
2	Selector bracket sec. nut Tuerca fijación soporte	- VLB 1 - VBC 1	S. 1107	2					
23	Spring washer Arandela grower		S. 3107	2					
24	Plain washer Arandela plana		S. 3057	2					
25	Gasket Junta		47162	1					
6	Cap Tapón		2990	2					
7	Packing Junta		397	2					
8	Stud Espárrago		S. 11288	2					
9	Spring washer Arandela grower	+	S. 3105	5			-3		
10	H. T. coil sec. screw Tornillo fij. bob. A. T.	VLB1 VBC1 VNC1	S. 10047 S. 12329	2		a) - Parts/Piezas: Fig. 1 - 3 - 5 - 6 - 7 b) - With parts/Con piezas: Fig. 10 - 1 c) - Parts/Piezas: Fig. 13 - 16 - 17 - 18 d) - Parts/Piezas: Fig. 33 - 34 - 35 - 3	- 20 - 1	terhelp.	СО

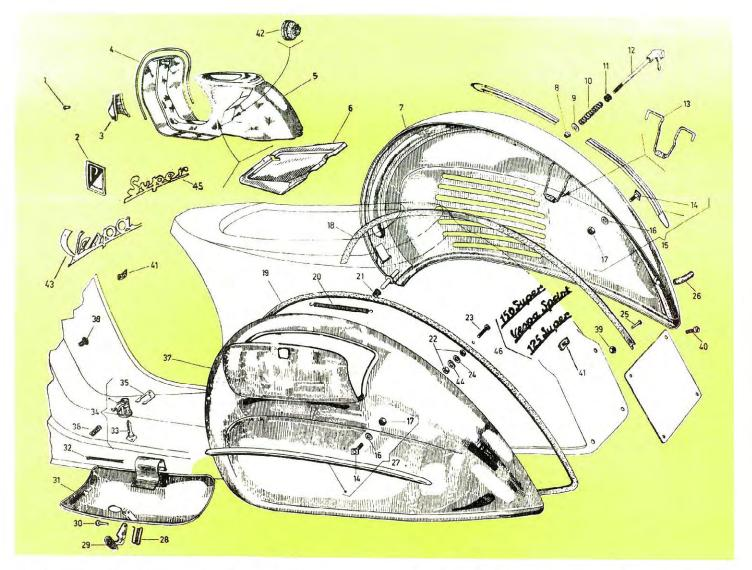


T. VIII Saddle - Fuel tank - Luggage carrier

Sillín - Depósito - Porta - equipajes

Fig. N	PART NAME DENOMINACION	Valid for Válido para	Spare parts Piezas de repuesto	No. off Cantidad	Fig. N.	PART NAME DENOMINACION	Valid for Válido para	Spare parts Piezas de repuesto	No. off Cantidad
1	Saddle cover Funda síllin	1	90623	1	10	Hand nut Tuerca cierre tapón	1	92217	1
2	Saddle, assy. Sillín completo		90622 a)	1	11	Split pin Grupilla		S. 3212	1
3	Saddle cover sec. fastener Gancho fij. funda		94720	8	12	Filter, assy. Filtro completo		82994	1
1	Passenger grip Manilla	VNC 1	90618	1	13	Gasket Junta dopósito	VNC 1	94147	1
5	Hinge pin Perno cilíndrico	. VBC1 -	S. 10860	1	14	Packing washer Junta grifo gasolina	VBC1 - V	S. 6068	1
5	Packing Junta	- VLB 1 ·	2319	1	15	Plain washer Arandela plana	- VLB 1 -	S. 6067	1
7	Filler cap Tapón depósito		16724	1	16	Nut Tuerca fijación grifo		9433	1
3	Fuel tank, assy. Depósito completo		94146 b)	1	17	Fuel cock, assy. Grifo completo		87356	1
2	Tie bolt Tornillo cierre tapón gasolina		4435	1	18	Hinge pin Perno	scoo	terhelp. 844 <mark>74</mark>	CC

Fig. N.	PART NAME DENOMINACION	Valid for Válido para	Spare parts Piezas de repuesto	No. off Cantidad	Fig. N.	PART NAME DENOMINACION	Valid for Válido para	Spare parts Piezas de repuesto	No. off Cantidad
19	Plain washer Arandela plana	Î	2383	2	39	Packing ring Junta	1	26042	1
20	Passenger grip sec. nut Tuerca fijac. manilla		S. 1108	2	40	Filter Malla		26041	1
21	Support for saddle Soporte sillín		97242	i	41	Cover Tapa distribuidora		46168	1
22	Bolt for saddle Tornillo para sillín		48201	1	42	Grommet Pasacable		84262	1
23	Saddle buffer Taco para sillín		48459	1	43	Fuel line Tubo gasolina	VNC 1	87467	1
24	Tube Tubito interior		84475	1	44	Spring packing Muelle	- VBC 1 - V	13835	1-
25	Plain washer Arandela de tope		84476	2	45	Screw Tornillo fij. muelle	- VLB 1 -	S. 10011	5
26	Packing Junta llave gasolina		47460	1	46	Fuel cock lever Llave grifo gasolina		84224	1.
27	Spring clip Pasador elástico para llave grifo		15467	1	47	Nut Tuerca		S. 1110	1
28	Tube Tubito	- VNC 1	83139	1	48	Spring retainer cap Cazoleta empuje muelle sillín		25854	1
29	Packing for fuel cock Junta para válv. distribuidora	- VBC1	13836	1	49	Spring Muelle cónico		2/48973	1
30	Fuel cock, body Cuerpo grifo gasolina	- VLB 1	87910	1	50	Plain washer Arandela plana	VBC1 VNC1	5, 3057	1
31	Bolt Tornillo		S. 14732	3	51	Hook for bag Gancho para bolsa	VLB1 VBC1 VNC1	57468 90542	110
32	Spring washer Arandela grower		S. 3107	6	52	Hook securing nut Tuerca fijac. gancho	1	S. 1105	2
33			2398	1	53	Fastening plaque Chapa de refuerzo		57371	1
34	Bolt		S. 14441	2	54	Hook securing screw Tornillo fij. gancho	- VLB1	S. 14415	2
35	Tornillo Luggage rack		72960	1	55	Spring washer Arandela grower		S. 3105	2
36	Porta equipajes Strap		3221	2	56	Plug, for hook holes Tapón	1	90937	2
	Abrazadera fijación tubo Tie strip Brida		9641	1		a) - With parts/Con piezas: Fig. 1 - 3 : 22 - 23 - 24 - 25 - 47 - 48 - 49 b) - With parts/Con piezas: Fig. 5 - 6 c) - With parts/Con piezas: Fig. 14 - 1 30 - 37 - 38 - 39 - 40 - 41 - 44 d) - With part/Con pieza: Fig. 12.). - 7 - 9 - 5 - 16 -	10 - 11 27 - 28 29	
38	Sediment bowl		9640	1		e) - If the dual saddle is mounted of VNC 1, the hook 57468 is applied - Cuando se monta el sillín biplaz VBC 1 - VNC 1 se aplica el gancho	d. a en los	IV VIII	

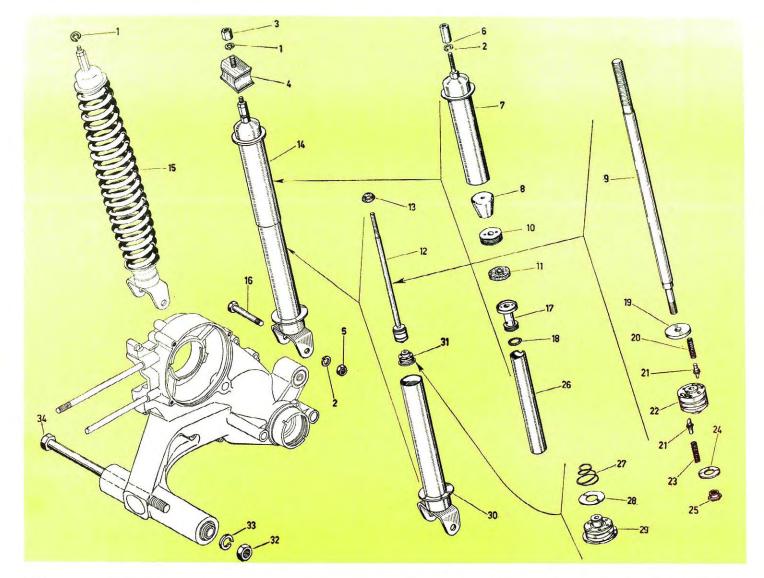


T. IX Chassis - Tool cowl - Engine cowl

Bastidor - Caja porta - herram. - Protección motor

. Sign	PART NAME DENOMINACION	Valid for Válido para	Spare parts Piezas de repuesto	No. off Cantidad	Fig. N.	PART NAME DENOMINACION	Valid for Válido para	Spare parts Piezas de repuesto	No. off Cantidad
1	Steering column rivet Remache fij. cubre dirección	VLB1 VBC1 VNC1	3008	14	8	Self - tapping nut Tuerca autoblocante	1	5. 12112	1
2	Piaggio emblem Escudo Piaggio	VLB1 VBC1 VNC1	80349 83005		9	Plain washer Arandela plana Spring		97733 83115	
3	Cubre dirección	VLB 1 1 - VNC 1	97495	1	11	Muelle Grommet Passacable		83111	
4	Windschield beading Recuadro escudo	VBC 1	72271	1	12	Grip Maneta	N > -	83113	1
5	Vehicle frame Bastidor	VLB1	90286		13	Clasp Gancho	1 - VBC	85457	1
		VBC1	100830		14	Bolt with plaque Tornillo con chapa	ALB	93122	6
6	Frame seal diaphragm Tapa cierre bastidor	VLB1 VBC1	2/87019	1	15	Ornament. strip with attach. Adorno para cubre mot. con fij.		90522	1
7	Engine cowl	VLB1	100097	1	16	Washer securing strip Arandela fij. adorno		5. 12542	
		VBC1 VNC1	100824	1	17	Nut securing strip Tuerca fij. adorno	COOT	terhelp.	C

Fig. N.	PART NAME DENOMINACION	Valid for Válido para	Spare parts Piezas de repuesto	No. off Cantidad	Fig. N.	PART NAME DENOMINACION	Valid for Válido para	Spare parts Piezas de repuesto	No. off Cantidad
18	Engine cowl packing Tira para cubre mot.	VLB1 VBC1 VNC1	93687 101039	1	38	Screw for chassis holes Tornillo cierre agujeros bastidor	VLB1 VBC1 VNC1	S. 14564 90958	2 2
19	Tool box packing Tira para caja porta herramientas	VLB1 VBC1 VNC1	70610 101040	1	39	Tuerca fijac, placa porta matrícula	1	S. 1104	4
20	Spring for tool kit Muelle fij. bolsa herramientas	↑	12218	1	40	Tornillo fij, placa porta matrícula	1 - VNC	S. 10028	4
21	Bush on cowl pin Casquillo para eje cubre motor		84788	1	41	Spring plate Placa	1 - VBC 1	S. 8108	8
22	Nut securing tool box Tuerca fij. caja herramientas	-	S. 1004	12	42	Grommet for gear change control	ALB	90627	1
23	Bolt securing tool box Tornillo fij. caja porta herram.	1 - VNC 1	S. 12273	6	43	Pasacable para transm. cambio « Vespa S. » nameplate Placa « Vespa S »	VLB1	90556	Ĩ
24	Plain washer Arandela fij. caja porta herram.	1 - VBC 1	S. 13793	6	43	« Vespa » nameplate Placa « Vespa »	VBC1 VNC1	90769	1
25	Rivet Remache fijación tira	VLB 1	87096	1	44	Plain washer	VLB1	s. 3054	6
26	Sheath for engine cowl Tubito para cubre motor		24041	1	45	« Super » nameplate	VBC1 VNC1	150497	1
27	Ornament. strip with attach. Adorno para caja porta herr.	1	90523	1	46		VBC1	150499	1
28	Clasp spring Muelle para palanca	↑	51633 A)	1	46	Placa « 150 Super » « 125 Super » nameplate	VNC1	150498	1
29	Flap clasp Palanca cierre	VLB1 -	50262 ▲)	1	46	Placa « 125 Super » « Vespa Sprint » nameplate	VLB1	90653	1
30	Rivet securing clasp Remache fij. palanca cierre	1	S. 10856	i.		Placa « Vespa Sprint »		f)	1
31	Tool box flap Tapa caja porta herramientas	VLB1	100092 •	1					
		VLB1 VBC1	100208 e) 100837	1		a) - With parts/Con piezas: Fig. 1 - 2 -	3 - 41 -	42 - 43 - 46.	
32	CONTRACTOR OF STATE O	VNC1	S. 12820	1		b) - With parts/Con piezas: Fig. 13 -c) - With parts/Con piezas: Fig. 14 - 16			
33	Grupilla Tool box key	VLB 1	97463	2		 d) - By asking the key 97463 fo lock if of the spare must be also reported the key. 	pesides the	e drg. number er stamped on	
34	Llave caja porta herramienta Tool box lock	VLB1	98683	1		 En el pedido de la llave 97463 p número de dibujo y el numéro graba 	do sobre	dura indicar el la llave misma.	
	Cerradura caja porta herram.	VLB1 VBC1 VNC1	•. ▲) 73258 •. ●)	1		 e) - With parts/Con piezas: Fig. 33 - 3 f) - The nameplates must be requested S. 8108. 		e spring plate	
35	Plaque Horquilla el fij. cerradura	VLB1	84633 A)	1		g) - The tool cowl 91836 can be moun			
36	Spring	VLB1 VBC1 VNC1	73260 •) 73111	1		instead of the tool cowl 91820 if pro 73260 - 73111. - La caja porta herramienta 91836 pu	vided with	parts 73258 -	
	Muelle Tool box, assy.	VLB1	91820	1		mod, VLB 1 en lugar de la 91820 si de lor part. 73258 - 73260 y 73	empre qu 111.	e sea complete	
	Caja porta herramientas compl.	VLB1	h, ▲) 91836	1		h) - With parts/Con piezas: Fig. 28 - 29		HI WATER	co
		VBC1 VNC1	g. ●, 1) 91888 i)	1		▲) - VLB 1 01001 ÷ 025100 ●) - VLB 1 025401 ÷			

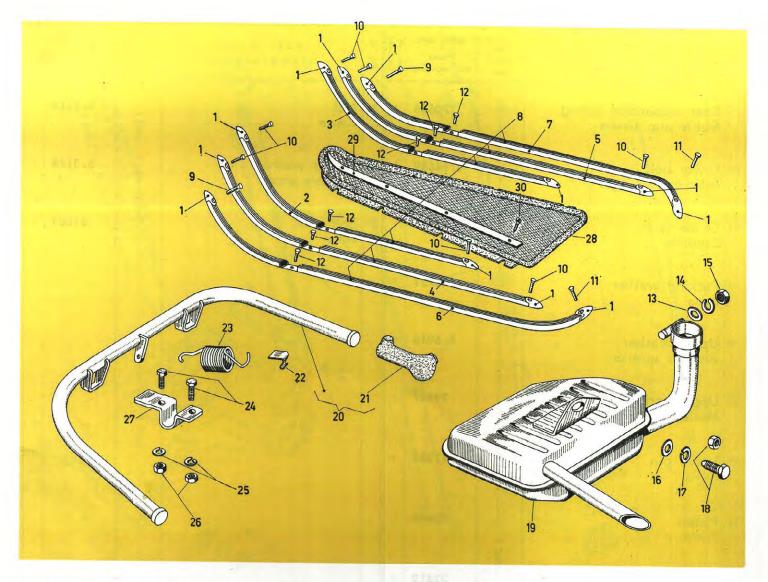


T. X Rear suspension - Rear damper

Suspension trasera - Amortiguador trasero

Fig. N.	PART NAME DENOMINACION	Valid for Válido para	Spare parts Piezas de repuesto	No. off Cantidad	Fig. N.	PART NAME DENOMINACION	Valid for Válido para	Spare parts Piezas de repuesto	No. off Cantidad
1	Spring washer Arandela grower	1	S. 3108	2	8	Buffer Tampón de choque	1	150264	1
2	Spring washer Arandela grower	- VNC 1	S. 3109	2	9	Operating rod Varilla		70641	1
3	Nut Tuerca	- VBC 1 - V	S. 12109	1	10	Ring nut Anillo roscado	1 - VNC 1	48591	1
1	Damper attachment Soporte elástico	\ \\	60536	1	11	Oil seal Retén	VLB 1 - VBC 1	90150	1
5	Locking nut Tuerca fij. inf. amortig.		S. 1209	2	12	Operating rod, assy. Varilla completa		70647	1
6	Spacer nut Distanciador	VLB1	70642	1	13	Plug Tampón		48596	1
	Distanciador	VBC1 VNC1	70634	1		D	MDI	70440	
7	Outer sleeve Tubo protección	VLB1 VBC1 VNC1	70635	1	14	Rear damper, assy. Amortiguador tras. completo	VBC1 VNC1	erhelp. 70658	1

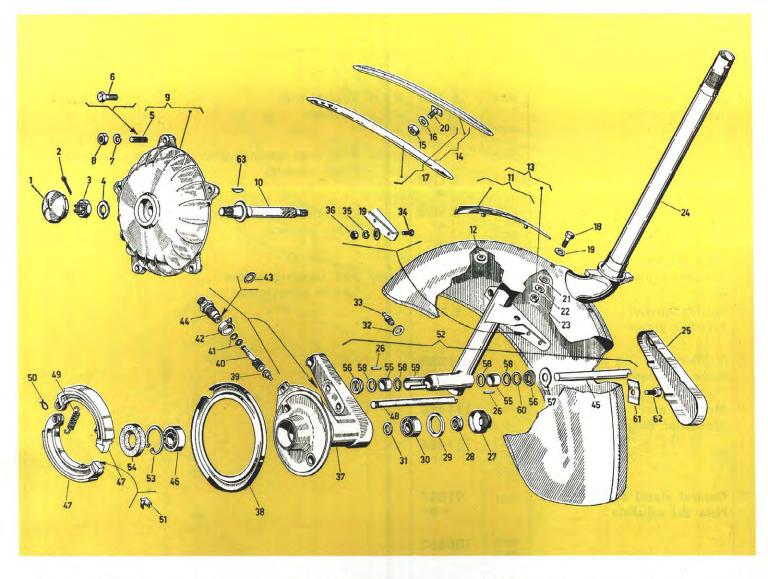
Fig. N.	PART NAME DENOMINACION	Valid for Válido para	Spare parts Piezas de repuesto	No. off Cantidad	Fig. N.	PART NAME DENOMINACION	Valid for Válido para	Spare parts Piezas de repuesto	No. off Cantidad
15	Rear suspension spring Muelle susp. trasera	1	70646	1	32	Nut Tuerca	VNC 1	S. 1214	1
6	Lower bolt Bulón inferior		S. 14689	1	33	Spring washer Arandela grower	VBC 1	5. 3114	1
7	Guide bush Casquillo		83819	1	34	Bolt Bulón	VLB 1	81803	1
8	Packing washer Junta		S. 6721	1					
9	Upper washer Arandela superior		5. 6018	1					
20	Upper spring Muelle superior		22827	2					
21	Valve pin Perno		17285	4					
22	Piston Pistón		93468	1					
23	Spring Muelle inferior	VBC1 - VNC1	32812	2					
24	Lower washer Arandela inferior	VLB 1 -	S. 13768	1					
25	Cap nut Anillo roscado		17122	1					
26	Main tube Tubo interior		70640	1					
27	Conical spring Muelle para válvula		84603	1					
28	Washer Arandela		17385	1					
29	Valve Válvula		22828	1				A	
30	Lower oil container Cuerpo amortiguador		70638	3 1		a) - With parts/Con signat. Fig. 9	- 19 - 20 - 2		5
31	Valve, assy. Válvula completa		2/2283	2 1		 a) - With parts/Con piezas: Fig. 9 b) - With parts/Con piezas: Fig. 2 13 - 17 - 18 - 26 - 30 - 31. 	SCO 0	terhelp.	CO



T. XI

	Al Profile strip - Stand				Ribete - Caballete - Silenciador							
Fig. N.		Valid for Válido para	Spare parts Piezas de repuesto	No. off Cantidad	Fig. N.	PART NAME DENOMINACION	Valid for Válido para	Spare parts Piezas de repuesto	No. off Cantidad			
1	Terminal pads for profile Terminal para ribetes	VLB1 VBC1 VNC1	73405 98668	12	1997	Rubber prof. strip Tira de goma	VLB1	94625 a) 97237	-			
2	L. H. inner strip Ribete int. izq.	VLB1 VBC1 VNC1	73404 73422	1	9	Terminal pad rivet	VNC1	s. 10868	2			
3	R. H. inner strip Ribete int. der.	VLB1 VBC1	73403	1		Remache fij. ribetes	VBC1 VNC1	S. 10867	2			
4	L. H. middle strip	VNC1 VLB1	73421 73402	1	10	Rivet for inner terminal pad Remache fije term. ribetes int.	VLB1 VBC1 VNC1	S. 10869 S. 10867	8			
	Ribete med. izq.	VBC1 VNC1	73420	1	11	Rivet for outer terminal pad Remache fij. term. ribetes ext.	VLB1	S. 10881	2			
5	R. H. middle strip Ribete med. der.	VLB1 VBC1 VNC1	73401 73419	1	10	4	VBC1 VNC1	S. 10867	2			
5	L. H. outer strip Ribete ext. izq.	VLB1	73400	1	12	Inner strips securing rivet Remache int. fij. ribetes	VBC1 VLB1 VNC1	5, 10805	20			
7	R. H. outer strip	VBC1 VNC1 VLB1	73399	1	13	Tradition	VLB1	s. 3057 terhelp.	1			
	Ribete ext. der.	VBC1 VNC1	100841	1			VLB1 VBC1 VNC1	S. 3058	1			

Fig. N.	PART NAME DENOMINACION	Valid for Válido para	Spare parts Piezas de repuesto	No. off Cantidad	Fig. N.	PART NAME DENOMINACION	Valid for Válido para	Spare parts Piezas de repuesto	No. off Cantidad
4	Spring washer Arandela grower	VLB1	S. 3107	1	28	Rubber mat Alfombra	1	85072	1
		VLB1 VBC1 VNC1	S. 3108	1.	29	R. H. mat retainer strip	100	85073	1
	Nut Tuerca	VLB1	S. 1107	1		Ribete derecho	VBC 1 · VNC 1		
		VLB1 VBC1 VNC1	S, 1108 ▲)	1	29	L. H. mat retainer strip Ribete izquierdo	VLB 1 - VE	85074	1
	Plain washer Arandela plana	VNC 1	5. 3060	1	30	Self tapping screw Tornillo autoroscante	>	S. 897	8
7	Spring washer Arandela grower	VBC 1 -	S. 3110	1		Torrino autoroscante	+		
8	Muffler securing bolt Bulón fij. silenciador	VLB 1 -	S. 12306	1					
9	Muffler, assy. Silenciador completo	VLB1	111480 b)	1					
		VBC1 VNC1	111484 b)	1					
20	Central stand and pads Plata del caballete	VLB1	91047 c, ●)	1					
		VBC1 VNC1	100852	1					
21	R. H. stand pad Calza izquierda	1	54146	1					
21	L. H. stand pad Cabra izquierda		54147	1					
22	Plaque Placa fij. muelle		77252	1					Ì
23	Central spring Muelle central	VNC1	47872	1					
24	Stand securing bolt Bulón fij. caballete	VBC 1 -	S. 12281	4					
25	Spring washer Arandela grower	- VLB 1 -	S. 3106	4					
26	Nut Tuerca		S. 1006	4		a) - The rubber profil strips 94625	- 97237 sho	ould be ordere	d
27	R. H. bracket Puente derecho		59188	1		in yards. - Las tiras 94625 - 97237 deben b) - With parts/Con piezas: Fig. 13	- 14 - 15.		
27	L. H. bracket Puente izquierdo		59189	1		c) - With part/Con pieza: Fig. 21.) - VLB 1: 01001 ÷ 02001	scoo	oterhelp	.C

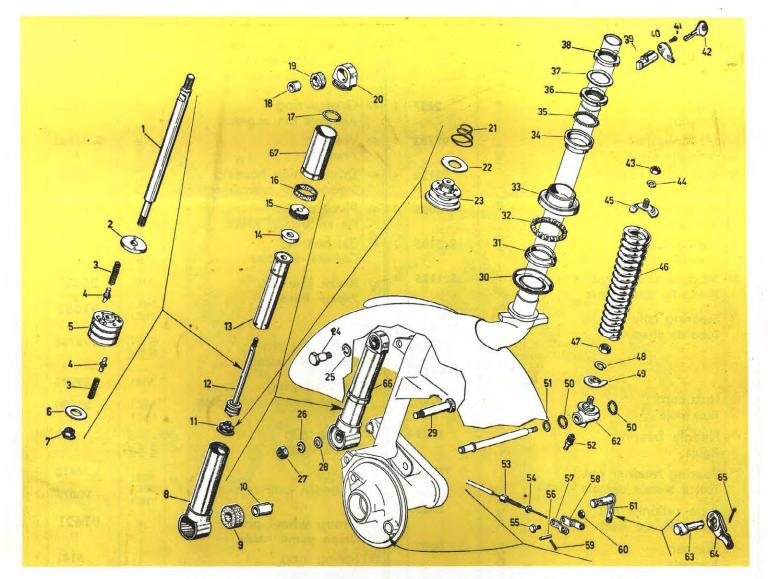


T. XII Steering column - Mudguard - Wheel hub

Dirección - Guardabarro - Buje

Fig. N.	PART NAME DENOMINACION	Valid for Válido para	Spare parts Piezas de repuesto	No. off Cantidad	Fig. N.	PART NAME DENOMINACION	Valid for Válido para	Spare parts Piezas de repuesto	No. off Cantidad
1	Brake drum plug Tapón tambor del freno	VLB1 VBC1 VNC1	92517 111571	1	10	Front wheel axle Eje rueda delantero	VLB1 VBC1 VNC1	78741 110638	1
2	Split pin Grupilla	VLB1	S. 12787	1	11	Crest with washer Cresta con arandelas	VLB1 VBC1	92714 b) 150070	1
3	Nut Tuerca	VLB1 VBC1	S. 2314 74521	1	12	Spring washer	VNC1 VLB1	b) 85508	2
4	Plain washer Arandela plana	VNC1 VLB1	S. 13879	1		Arandela grower	VBC1 VNC1		
5	Stud Espárrago	VLB1	85914	5	13	Mudguard Guardabarro	VBC1 VNC1	100162 100820	1
6	Bolt Tornillo	VBC1 VNC1	5. 14730	4	14	L. H. orn. piece with attach. Adorno izquierdo con fijaciones	1	90533 c)	1
7	Spring washer Arandela grower	†	S. 3108	5	15	Nut Tuerca		S. 12118	4
8	Nut for sec. brake drum Tuerca fij. tambor	← VLB1	S. 1108	5	16	Lock washer Arandela dentada	VIB1	S. 12542	4
9	Brake drum	VLB1	78744	1	17		coote	rhelp.c	or
	Tambor del freno	VBC1 VNC1	110470	1	'	Adorno derecho con fijaciones	1	(c)	1

S	PART NAME DENOMINACION	Valid for Válido para	Spare parts Piezas de repuesto	No. off Cantidad	Fig. N.	PART NAME DENOMINACION	Valid for Válido para	Spare parts Piezas de repuesto	No. off Cantidad
	Bolt Tornillo	1	2957	1	42	Grease ring Arandela con engras.	1	83883	1
	Plain washer Arandela plana	NC I	97733	6	43	Washer Arandela	- VNC	S. 13862	1
0	Bolt with plaque Tornillo con chapa	VBC 1 - VNC	93122	4	44	Drive pinion housing Soporte engr. cuentakilómetros	VBC 1	83880	1
	Plain washer Arandela plana		S. 3055	2	45	Pivot pin Eje articulación rueda	VLB 1 -	2/78731	1
	Spring washer Arandela grower	- VLB	S. 3105	2	46	Bal bearing Cojinete de bolas	1	2802	1
	Mudguard sec. nut Tuerca fij. guardabarro	1	S. 1105	4	47	Brake jaw Zapata freno	VLB1 VBC1	26832	2
	Steering column	VLB1	100165	1			VNC1	91058	-
	Tubo de dirección	VLB1 VBC1	150241 =)	1	48	Hub pivot pin Eje sujeción zapata	VIB1 VBC1	2/78734	1
		VNCI	100816	1	49	Return spring	VLB1	89993	1
25	Hub cup Tapa buje		79227	1		Muelle recuperador zapata	VBC1 VNC1	25990	1
26	Needle bearing Aguja		5021	36	50	Spring clip Anillo elástico	VLB1 VBC1 VNC1	61	1
27	Bearing retainer nut Tuerca blocaje cojinete		78743	1	51	Plaque Protección para zap.	VLB1 VBC1	24410 90878	2
28	Axle retainer nut Tuerca fij. eje rueda	VNC 1	2443	1	52		VNC1	91621	1
29	Washer Arandela	VBC 1	2007	1	53	1 -1 - 3		f) 5141	1
30	Bearing ball Cojinete de bolas	VLB 1 -	2800	1	54	0 000.		5. 8722	1
31			15982	1	55	Anillo de retén Bearing bush Casquillo p. rodillos		78738	2
32	Plain washer Arandela plana		S. 13840	1	56		5	99474	2
33	Grease nipple Engrasador		2/19556	2	57		1 - VNC	78735	1
34	Bolt	VLB1 VBC1	57401		58		· VBC 1	78737	4
	Tornillo	VNC1	5. 14467		59	Spacer	VLB 1	78736	1
35	Spring washer Arandela grower	VLB1 VBC1	S. 12528	2	60	1		S. 6716	2
36	Mudguard securing nut Tuerca fij. guardabarro	VLB1 VBC1	S. 12025 S. 1105	116	61			75604	1
37	Wheel hub	VNC1 VLB1	78724	1	62	Placa fij. pernos Pivots sec. bolt Tornillo fij. pernos	11	S. 815	1
	Buje rueda	VBC1 VNC1	78 723	1	63	Key		267	1
38	Dust cover Guardapolvo	VLB1	78726	1	1	Chaveta	1 +	Į.	
39	Centre pin Perno	VLB1 VBC1	2/8440	1		 a) - With part/Con pieza: Fig. 5. b) - With part/Con part: Fig. 12. c) - With parts/Con piezas: Fig. 15 - 	16 - 20	A	
40	operation and printer	VLB1 VBC1	98652			d) - With part/Con pieza: Fig. 39.e) - With part/Con pieza: Fig. 51.			
	Engranaje cuentakm.	VNC1	93525			f) - With parts/Con piezas: Fig. 26 - 59 - 60.		56 57 58 Sterhelp	
41	Washer Arandela	VBC1	S. 13863	1+	2	▲) - VLB 1 01001 ÷ 014976. ■) - VLB 1 014977 ÷	3000	The state of	,,,

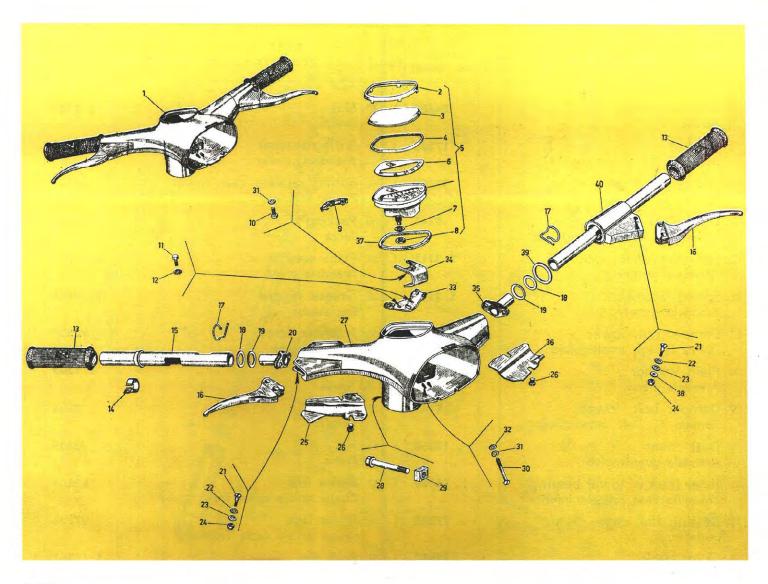


YIII Front damper - Security lock

Amortiguador - Anti - hurto

. X	Front damper - Secu	irity loc	:k			Amortiguador - Ant	i - hurto		
Fig. N.	PART NAME DENOMINACION	Valid for Válido para	Spare parts Piezas de repuesto	No. off Cantidad	Fig. N.	PART NAME DENOMINACION	Valid for Válido para	Spare parts Piezas de repuesto	No. off Cantidad
1	Operating rod Varilla	1	82585	1	11	Valve, assy. Válvula de descarga completa	1	2/17304	2
2	Washer Arandela		S. 13816	1	12	Operating rod, assy. Varilla completa		97247 b)	1
3	Spring Muelle		32812	4	13	Main body Tubo interior		26108	1
4	Valve pin Perno	-	17285	4	14	Oil seal Anillo		90151	1
5	Piston Pistón	1 - VNC	93468	1	15	Ring nut Anillo roscado	1 - VNC	26101	1
6	Washer Arandela	1 - VBC	S. 13768	1	16	Packing ring Junta	1 - VBC	31444	1
7	Ring nut Anillo roscado	- VLB	17122	1	17	Packing washer Junta	- VLB	93188	2
8	Lower oil container Cuerpo del amortig.		27301	1	18	Buffer sleeve Bulón p. silent - block		30566	1
9	Lower buffer Silent - block inf.		15019	1	19	Silent - block super	coot	30567	
10	Buffer sleeve Tubo p. silent - block		15020	1	20			erhelp.	

Fig. N.	PART NAME DENOMINACION	Valid for Válido para	Spare parts Piezas de repuesto		Fig. N.	PART NAME DENOMINACION	Valid for Válido para	Spare parts Piezas de repuesto	No. off
21	Conical spring Muelle	†	84603	1	47	Nut Tuerca	1	S. 1109	1
22	Washer Arandela		17385	1	48	Spring washer Arandela grower		S. 3109	1
23	Discharge valve Válvula de descarga		22759	1	49	Spring retainer cap, lower Platillo inferior		35582	1
24	Damper sec. bolt, upper Tornillo super. fij. amortiguador		9141	1	50	Packing Junta		11623	2
25	Spring washer Arandela grower		S. 3111	1	51	Plain washer Arandela plana		S. 13775	2
26	Spring washer Arandela grower		S. 3110	1	52	Grease nipple Engrasador	, ,	2/19556	1
27	Damper nut, lower Tuerca fij. inf. amortiguador		S. 1210	1	53	Adjuster screw Tornillo ajuste	1 - VNC	90527	1
28	Plain washer Arandela plana		S. 3060	1	54		- VBC	S. 1205	1
29	Damper bolt, lower Tornillo fij. inf. amortiguador		9142	1	55	Bolt Tornillo	- VLB 1	2036	1
80	Dust cover Arandela guardapolvo		19264	1	56	Pin Perno		90305	1
31	Inner track of lower bearing Casquillo base cojinete inferior		55989	1	57	Brake link Chapa anlaje cable freno		83608	1
32		VNC 1	77023	1	58			97108	1
3	Outer track Casquillo tapa cojinete inf. dir.	VBC 1	92667	1	59			S. 12761	1
4	Lower track of upper bear. Casquillo base coj. superior	VLB 1 -	56641	1	60			S. 1207	1
5			77024	1	61	Actuating lever	VBC1 VNC1	97590	1
6	Upper bear, ring nut Casquillo tapa coj, superior		55986	1	62		VLB1 VBC1	35581	1
7			3751	1	63	Brake pin	VNC1	41586	1
88	Ring nut Contratuerca coj. superior		11109	1	64	Actuating lever	VLB1	2/7884	1
99	Security lock housing Cuerpo cerradura		70603	1	65		>	S. 3208	1
0	Security lock hous, cover Tapa		70604	1	66	Front damper, assy.	VLB1 VBC1	97246	1
1	Pin Perno para tapa		70605	1	67	Amortiguador compl. Outer sleeve	VNC1 VLB1	31443	1
2	Key Llave	¥	97463	2		Tubo	VBC1 VNC1		
3	Nut Tuerca		S. 1108	1		a) - With parts/Con piezas: Fig. 21 - 2b) - With parts/Con piezas: Fig. 1 - 2		5 - 6 - 7.	
4	Spring washer Arandela grower		S. 3108	1		 e) - With part: Fig. 42 - When the securited, also a packing part 90957 sho - Con pleza: Fig. 42 - Cuando se mo 	ty lock ho uld be m onta el cue	using is moun- ounted.	
5	Spring retainer cap, upper Platillo superior		2/35623	1		montar también una junta n. 909 d) - With parts/Con piezas: Fig. 8 - 9 14 - 15 - 17 - 18 - 19 - 20 - 65.	57.		
6	Front suspension spring	VLB1	26847	1		e) - With parts/Con piezas: Fig. 8 - 8 14 - 15 - 16 - 17 - 18 - 19 - 20.	coot	erhelp.c	20
	Muelle susp. delantera	VLB1 VBC1 VNC1	79716	1		●) - VLB 1: 01001 ÷ 014977. ▲) - VLB 1: 014978 ÷		M.	



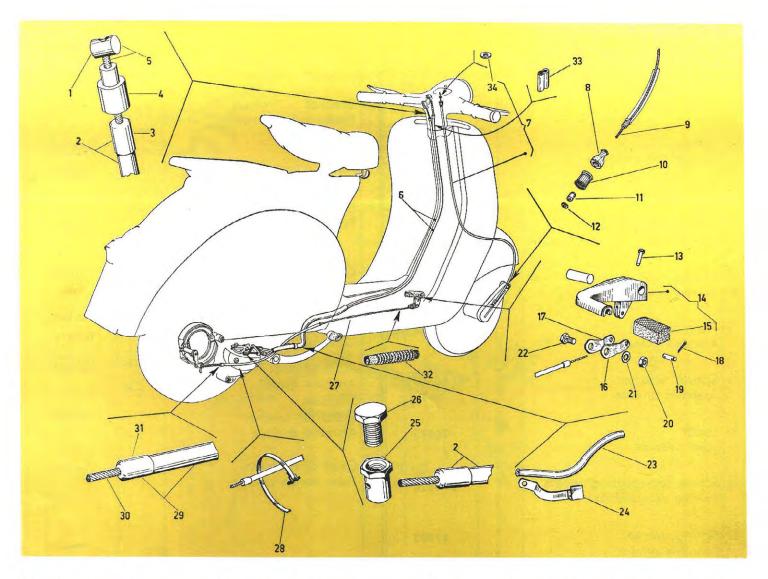
T. XIV

Handlebars

Manillar

. X	V Handleb	ars				Manillar		8	
Fig. N.	PART NAME DENOMINACION	Valid for Válido para	Spare parts Piezas de repuesto	No. off Cantidad	Fig. N.	PART NAME DENOMINACION	Valid for Válido para	Spare parts Piezas de repuesto	No. off Cantidad
1	Handlebars, assy. Manillar completo	VLB1	90290	1	6	Dial - plate (Kms) Cuadrante p. cuentakilómetros		98844	1
		VBC1 VNC1	91350 b)	1	6	Dial - plate (miles) Cuadrante p. cuentamillas	VLB1 —	90651	1
2	Speedometer rim Cerco		84802	1	7	Plain washer		S. 13920	1
3	Glass Trasparente	VLB1	84803	1	8	Arandela plana Speedo. housing sec. nut	↓ ±	S. 12113	1
4	Packing Junta		84804	1	9	Tuerca fij. caja Bulb holder	VIB1	98485	
5	Speedometer (Kms)	VLB1	98623	1		Portalámpara	VBC1 VNC1	100998	1
	Caja cuentakilómetr.	VBC1 VNC1	150057	1	10	Screw Tornillo fij. pletina	VLB1	\$.12490	1
5	Speedometer (miles)	VLB1	90650	1	11	Bolt Tornillo fij. pletina	VLB1 VBC1 VNC1	774	2
	Caja cuentamillas	VBC1 VNC1	150058 c, *)	1	12	Washer Arandela	VACIONA VNCI	erhelp. s. 12528	2

Fig. N.	PART NAME DENOMINACION	Valid for Válido para	Spare parts Piezas de repuesto	No. off Cantidad	Fig. N.	PART NAME DENOMINACION	Valid for Válido para	Spare parts Piezas de repuesto	No. off Cantidad	
3	Twist grip Puño	1	70577	2	33	Bracket Pletina sujec. fundas	VLB1 VBC1 VNC1	73555	1	
14	Spring Muelle irreversible		71039	1	34	1, 19, 5, 40, 5, 6, 7, 7, 12, 12, 13, 14, 14, 14, 14, 14, 14, 14, 14, 14, 14	VLB1	70582	1	
5	Twist grip throttle sleeve Tubo mando gas		70589	1		Pletina p. perno cuentakil.	VBC1 VNC1	100617	1	
6	Brake and clutch lever Palanca para freno y embrague		70578	2	35	Lever housing Tubo con palanca	VBC1 VNC1	73552 101192	1	
7	Spring Pasador elástico		97356	2	36	L. H. handlebars cover Tapa manillar (izq.)	VLB1	71002	1	Į.
8	Plain washer Arandela plana	VNC 1	70568	2	37	Packing seal Junta	VLB1 VBC1 VNC1	49548 100618	1	
9	Spring washer Arandela grower	- VBC 1 -	60565	2	38	Plain washer Arandela plana	VNC 1	97733	1	
20	Lever Tubo palancas	— VLB 1	70573	1	39	Shoulder washer Arandela de tope	- VBC 1 -	70858	1	
21	Screw for securing levers Tornillo fij. palancas		S. 8520	2	40	Gear shift sleeve Tubo mando cambio	VLB 1	90538	1	
22	Spring washer Arandela grower		17492	2				-		
23	Plain washer Arandela plana		97734	2						
24	Nut securing levers Tuerca fij. palancas		S. 12136	2						
25	R. H. handlebars cover Tapa manillar (der.)	VLB1	71003	t						
26	Cover securing screw Tornillo sujec. tapa	ţ	S. 14564	4						
27	Handlebars housing Cuerpo manillar	VLB1 VBC1 VNC1	73786 100586							
28	Bolt for sec. handlebars Tornillo fij. manillar	1	70591	1						-
29	Nut for securing handlebars Tuerca fij. manillar	- VNC1	70620	1) process the second feet	1		1	
30	Speedometer securing screw Tornillo fij. cuentakil.	- VBC1 -	70583	1		 *) - Request the speedometer Kms of equipment of the vehicle. *) - Pídase el cuentakilómetros o bie que lleva montado la moto. 	n el cuenta	amilles según l	0	
31	Spring washer Arandela grower	- VLB 1	S. 3105	1		a) - Parts/Piezas: Fig. 11 - 12 - 13 - 19 - 20 - 21 - 22 - 23 - 24 - 35 - 36 - 38 - 39 - 40. b) - Parts/Piezas: Fig. 11 - 12 - 13	25 - 26 -	27 - 28 - 29		
32	Plain washer Arandela plana		S. 3055	1		18 - 19 - 20 - 21 - 22 - 23 - 35 - 38 - 39 - 40 T. XIV; 11 - c) - With parts/Con piezas: Fig. 2 - d) - With parts/Con piezas: Fig. 7 -	3 - 4 - 6	- 7 - 8 - 9.	.Co	0

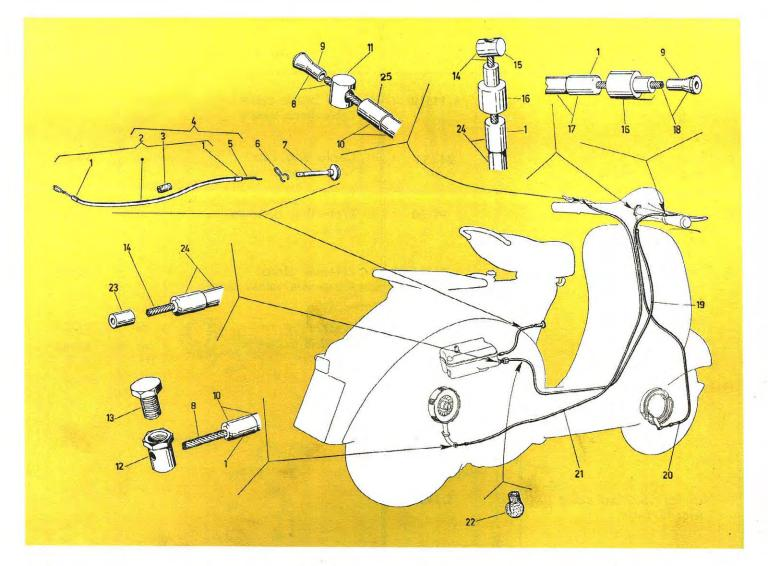


T. XV Transm.: Gear change - Rear brake - Speedometer

Transm.: Cambio - Freno trasero - Cuentakilómetros

Fig. N.	PART NAME DENOMINACION	Valid for Válido para	Spare parts Piezas de repuesto	No. off Cantidad	Fig. N.	PART NAME DENOMINACION	Valid for Válido para	Spare parts Piezas de repuesto	No. off Cantidad
1	Nipple for cable Terminal para cable	1	14657	2	7	Speedometer transmission Transmisión mando cuentakil.		99011 d)	1
2	Cable hose and cap Vaina mando cambio		90513	2	8	Seal cap Capuchon		80279	1
3	Cable and cap Terminal protección funda	VNC I	94171 i)	4	9	Flexible cable with washer Cable cuentakil. con arandela	- 1 - VNC 1	99014	1
4	Terminal Terminal	- VLB 1 - VBC 1	90511	2	10	Ring nut Anillo transm. cuentakilómetros	- VL3 1 - VBC 1	80280	1
5	Cable with terminal Cable con terminal		90419 b)	2	11	Biconical ring Anillo bicónico	3	15718	1
6	Gear transmission Transmisión mando cambio		90512	2	12	Washer Arandela de tope	coot	erhelp.	cor

Fig. N.	PART NAME DENOMINACION	Valid for Válido para	Spare parts Piezas de repuesto	No. off Cantidad	Fig. N.	PART NAME DENOMINACION	Valid for Válido para	Spare parts Piezas de repuesto	No. off Cantidad
13	Pedal retainer pin Eje pedal	↑	S. 11510	1	30	Rear brake cable Cable freno trasero	1	85547	1
4	Brake pedal Pedal freno trasero		94451	1	31	Cable and cap Terminal prot. vaina	.1 - VNC1-	23825 i)	1
5	Rubber pad Junta protecc. pedal		93100	i	32	Protective bellows Fuelle	VLB 1 - VBC 1	57321	1
6	R. H. brake link Pletina derecha		92794	1	33	Retainer strap Abrazadera vainas cambio	1	90529	1
17	L. H. brake link Platina izquierda		92795	1	34	Washer Arandela	VLB1 VBC1 VNC1	97756 94048	1
18	Split pin Grupīlla		S. 12761	2					
19	Anchor pin Eje		92796	1					
20	Nut for securing cable Tuerca fij. cable	_	S. 1426	1					
21	Washer Arandela	VBC 1 - VNC 1	S. 6939	1					
22	Bolt Tornillo	- VLB 1 - V	85673	1					
23	Protective sleeve Tubo protección		90541 9)	1					
24	Plaque sec. transmission Pletina suj. transm.		82385	1					
25	Cable screw nipple Terminal roscado		15395	2					
26	Bolt for terminal Tornillo para term.		S. 10016	2			Ì		Ì
27	Rear brake cable, assy. Trasmisión para freno tras. c.		93953 h)	1		a) - With part/Con pieza: Fig. 2. b) - With part/Con pieza: Fig. 1. c) - With parts/Con piezas: Fig. 2 - d) - With parts/Con piezas: Fig. 8 - e) - With part/Con pieza: Fig. 34.		1,	
28	Cable clip Abrazadera para freno tras. c.		83333	1		 f) - With part/Con pieza: Fig. 15. g) - Request by yards. - Pidase por metros. h) - With parts/Con piezas: Fig. 29 	- 30.		
29	Brake cable sheath Vaina p. freno trasero		93934	1		i) - The cable end caps 94171 - 23 ched onto the sheath on assy. - Las protecciones de las vainas frenadas al montaje.	SCOO	terneip	.C




T. XVI Transmissions: Throttle - Clutch - Front brake

Transmisiones : Gas - Embrague - Freno delantero

Fig. N	PART NAME DENOMINACION	Valid for Válido para	Spare parts Piezas de repuesto	No. off Cantidad	Fig. N.	PART NAME DENOMINACION	Valid for Válido para	Spare parts Piezas de repuesto	No. off Cantidad
1	Cable and cap Terminal de protecc.	<u> </u>	2174 a)	6	7	Push pull rod Tirador	VLB1 VBC1 VNC1	90574	1
2	Starter cable sheath, assy. Vaína mando estr. aire		50188 b)	1	8	Clutch cable Cable mando embrague	VLB1 VBC1 VNC1	90418 d) 150589	1
3	Rubber sleeve Anillo	VBC 1 - VNC 1 —	77055	1	9	Nipple Terminal	VLB1 VBC1 VNC1	d) 2777	2
4	Starter cable group Transmisióno mando estr. aire	VLB 1 - VE	92370	1	10	Clutch sheath Vaína mando embrague	VLB1 VBC1 VNC1	90417 e) 150588	1
5	Cable Cable mando estrang, aire		92371	1	11	End ferrule Terminal	1 VNC 1	18699	2
6	Spring clip Muelle ret. tirador		50207	1	12	Cable screw nipple Terminal roscado	scoo	terhelp.	CC

Fig. N.	PART NAME DENOMINACION	Valid for Válido para	Spare parts Piezas de repuesto	No. off Cantidad	Fig. N.	PART NAME DENOMINACION	Valid for Válido para	Spare parts Piezas de repuesto	No. off Cantidad
3	Bolt for nipple Tornillo para terminal	1	S. 10016	1					
4	Throttle control cable Cable mando gas		90421	1					
5	Nipple (side handlebars) Terminal lado man.		26252	1					
5	End ferrule Casquillo terminal	1 - VNC 1	90511	2					
7	Front brake sheath Vaina freno delantero	— VLB 1 - VBC 1	90416 b)	1					
8	Front brake cable Cable freno delantero		90420 d)	1					
9	Throttle cable Transmisión mando gas		90426 g)	1			Š		
0	Front brake transmission Transmisión freno delantero		90422 h)	1					
1	Clutch control cable Transmisión mando embrague	VLB1 VBC1	90425	1			10.00		
		VNC1	150587	1					
2	Grommet Pasacable	1	48171	1			15 A		
3	Nipple (side carburettor) Terminal lado carb.	1 - VNC 1	24929	1					
24	Throttle control sheath Vaina mando gas	- VLB 1 - VBC 1	90414 b)	1		 a) - The sehath end caps 2174 and 9 ched onto the sheath on assy. Las protecciones de las vaínas 2 nadas durante el montaje. 			
25	Sheath end caps Protección vainas		94171 a)	2		 b) - With part/Con pieza: Fig. 1. c) - With parts/Con pieza: Fig. 2 - d) - With part/Con pieza: Fig. 9. e) - With part/Con pieza: Fig. 25. f) - With part/Con pieza: Fig. 15. g) - With parts/Con pieza: Fig. 14. 			



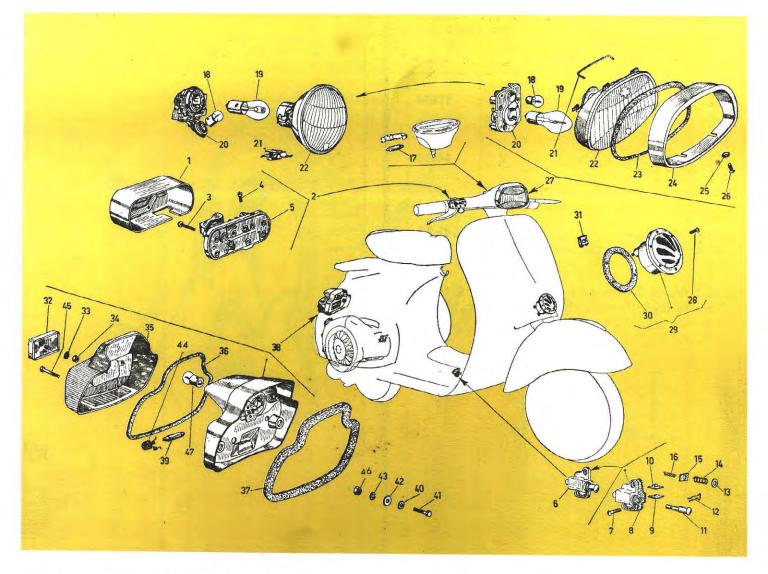
T. XVII

Wheel - Standard tool kit

Rueda - Herramientas

Fig. N.	PART NAME DENOMINACION	Valid for Válido para	Spare parts Piezas de repuesto	No. off Cantidad	Fig. N.	PART NAME DENOMINACION	Valid for Válido para	Spare parts Piezas de repuesto	No. off Cantidad
1	Nut Tuerca	VLB1 VBC1 VNC1	S. 1108 S. 12011	20	6	Wheel, assy. Rueda completa	VLB1 VBC1 VNC1	84635 b) 91457 b)	2
2	Spring washer Arandela grower	VLB1 VBC1	S. 3108	20	7	Tyre Neumático	VLB1 VBC1 VNC1	5/23581 86195	2 2
3	Wheel rim Anillo cierre llanta	VLB1 VBC1 VNC1	84630 110377	2	8	Wheel flange Soporte metalico de llanta	VLB1 VBC1 VNC1	84629 c) 110376	2
4	Inner tube Cámara de aire	VLB1 VBC1 VNC1	85693 150581	2	9	Tool roll Bolsa para herram. Screw driver Destornillador	1 - VNC 1	98971 3204	1
5	Wheel rim, assy. Llanta completa	VLB1 VBC1 VNC1	84631 a) 91468	2	11	Llave de tubo	scoote	3202 17858 erhelp.c	1

rig.	PART NAME DENOMINACION	Valid for Válido para	Spare parts Piezas de repuesto	No. off Cantidad	Fig.	PART NAME DENOMINACION	Valid for Válido para	Spare parts Piezas de repuesto	No. off Cantidad
3	Single ended wrench (8) Llave de 8	1	17856	1					
4	Double ended wrench (7 x 10) Llave doble 7 x10	VLB 1 - VBC 1 - VNC 1	84829	1					
5	Tool kit, assy. Bolsa con herramientas compl.	- VLB 1 -	84828 d)	1					ł
6	Bolt fitting wheel rim Tornillo unión llanta y contrall.	ļ	5. 12468	10					
				Accept					
								1	
							i i		
	a) - With parts/Con piezas: Fig. 1 - 2 -	3 - 8.	l .	1			3	1	
	 b) - With parts/Con piezas: Fig. 4 - 5 - c) - With part/Con pieza: Fig. 16. d) - With parts/Con piezas: Fig. 9 - 10 	7.	4. 5.				scoo	terhelp.	CC

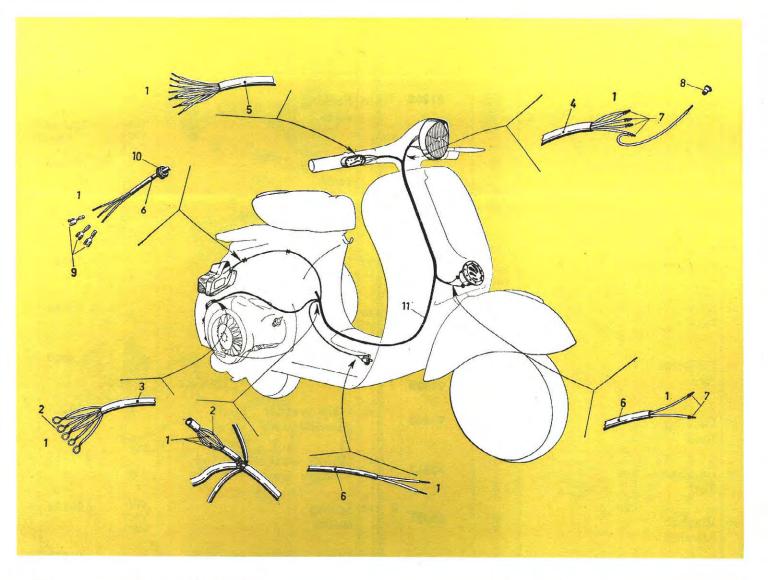


T. XVIII Headlamp - Rear lamp - Horn - Switch

Faro - Piloto - Claxon - Commutador

Fig. N.	PART NAME DENOMINACION	Valid for Válido para	Spare parts Piezas de repuesto	No. off Cantidad	Fig. N.	PART NAME DENOMINACION	Valid for Válido para	Spare parts Piezas de repuesto	No. off Cantidad
1	Switch cover Tapa del conmutador	1	92813	1	9	Lamella Pletina	1	55326	1
2	Switch, assy. Conmutador completo		92041	1	10	Lamella Pletina		92850	1
3	Switch screw Tornillo fij. conmutador		3213	1	11	Plunger Perno		55320	1
	Clamp screw Tornillo suj. cables conmutador	.1 - VNC 1	28334	7	12	Spring Clip	I - VNC 1	55325	1
	Clamp plate Placa portacontact.	VLB 1 - VBC	92814		13	Washer Arandela de tope	VLB 1 - VBC I	55322	2
5	Stop switch, assy. Interruptor «Stop» compl.		55316 b)	1	14	Spring, big Muelle grande	>	55323	1
,	Switch securing screw Torniflo fij. interrupt.		S. 14555	2	15	Thrusting plate Platillo		55324	1
	Packing Junta		55327	1	16	Spring, little Muelle pequeño	scoot	erhelp. 65321	1

Fig. N.	PART NAME DENOMINACION	Valid for Válido para	Spare parts Piezas de repuesto	No. off Cantidad	Fig. N.	PART NAME DENOMINACION	Valid for Válido para	Spare parts Piezas de repuesto	No. off Cantidad
17	Speedo - bulb Lámpara para cuentakilómetros	VNC 1	81862	1	36	Packing Junta	VLB1	97442 A) 150743	1
18	Pilot light Lámpara para ciudad	VBC 1 - V	92031	1	37	Packing	VBC1 VNC1	100362	1
9	Double fil. bulb	VLB 1 - 1	16583	1		Junta	1		
0	Lámpara biluz Bulb socket	VLBT	97406	1	38	Rear lamp, assy. Piloto completo	VNC 1	91419	1
	Portalámparas	VBC1 VNC1	92780	1	39	Rear light bulb Bombilla piloto	VBC 1 ·	14454	1
21	Spring Muelle	VLB1 VBC1 VNC1	97405 70696	1	40	Plain washer Arandela plana	- VLB 1 -	S. 13754	2
22	Reflector Faro	VLB1 VBC1 VNC1	70261 91389	1	41	Rear lamp bolt Tornillo fij. piloto		S. 8909	2
23	Packing ring Junta	†	97408	1	42	Plain washer Arandela plana	1	60201	2
24			70543	1	43	Spring washer Arandela grower	← VLB1	S. 3105	2
25	Washer Arandela	- VLB1 -	42024	2	44	Spring Muelle	VLB1 VBC1 VNC1	98121	1
26	Screw for sec. headlamp Tornillo fij. faro		5. 10012	2	45	Glass securing screw Tornillo fij. trasparente	VLB1 VLB1 VBC1	90023 A) 150742	2
27	Headlamp, assy. Faro completo	VBC1	70459	1	46	Rear lamp nut	VNC1	S. 1105	2
28	Screw for horn	VNC1	91390 d)	1	47	Tuerca fij. piloto Stop light	VLB1	89822	1
20	Tornillo fij. claxon	VLB1 VBC1 VNC1	S. 8431	4		Lámpara « Stop »	VBC1 VNC1		
29	Horn Claxon	VLB1 VBC1 VNC1	97827 70300	1					
30	Packing Junta	VINC!	70614	1					
31	Plaque Chapa elástica	- VNC 1	5. 8088	4		a) - Parts/Piezas: Fig. 1 - 3 - 5.			
32	Red reflector Catafaros	- VBC 1 - V	89235	1		b) - Parts/Piezas: Fig. 9 - 10 - 11 - 12 c) - Parts/Piezas: Fig. 20 - 21 - 22 - 2 d) - Parts/Piezas: Fig. 20 - 21 - 22.			
33	Plain washer Arandela plana	- VLB 1 -	S. 13800	1		e) - Parts/Piezas: Fig. 32 - 33 - 34 - f) - The part 91419 can be mounted prior to frame 025406 if the three	on vehicle	es mod. VLB 1 25 and relative	
34	Nut for red reflector Tuerca fij. catafaros	+	624	1		caps 71037 Tab. XIX are mounted of the existent cable group. - El part 91419 puede ser montado VLB 1 precedentes al bastidor 02.	en los v	vehiculos mod.	
35	Glass Trasparente	VLB1 VLB1 VNC1	97440 A) 150369	1		aplicadas los tres tomacorrientes capuchones part 71037 (T. XIX) a grupo cables ya existentes. A) - VLB 1 01001÷025399.	part. 5572	25 y relativos	

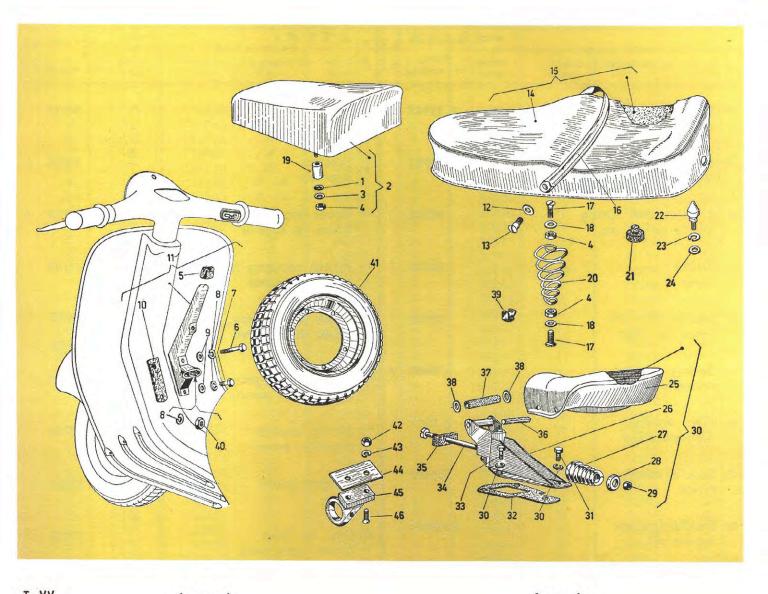


T. XIX

Electrical connections

Conexiones électricas

٠ ٨	IV Electrical con	nections		Collexiones electricas								
Fig. N.	PART NAME DENOMINACION	Valid for Válido para	Spare parts Piezas de repuesto	No. off Cantidad	Fig. N.	PART NAME DENOMINACION	Valid for Válido para	Spare parts Piezas de repuesto	No. off Cantidad			
1	Wire Cable		24577		8	Cap terminal Capuchón	VLB1 VBC1 VNC1	26378	1			
2	Wire Cable	VNC 1	24582	*	9	Plug Toma de contacto	VLB1 VLB1 VBC1 VNC1	55725 A) 101906 •)	3			
3	Sheath Tubo	- VBC 1	87400		10	Grommet Pasacable	VBC1 VNC1	15098	2			
4	Sheath Tubo	VLB 1	87396	*	11	Cable harness Grupo cables	VLB1	90388 a, A)	1			
5	Sheath Tubo		87306	1			VLB1 VBC1 VNC1	91462	1			
6	Sheath Tubo	VLB1 VLB1 VNC1	87394 A) 87398	*		a) - Provided with ferrules and sl	neathes alrea	dy mounted.	-			
7	Pin Terminal	VBC1 VLB1 VBC1 VNC1	26930	4		- Completo de terminales y tubo *) - Request by yards Pídase por metros. ▲) - VLB 1 01001 ÷ 025400. ●) - VLB 1 025401 ÷	s aisladores SCOO	terhelp.	CC			



. X	Accessor	ies				Accesorios			
Fig. N.	PART NAME DENOMINACION	Valid for Válido para	Spare parts Piezas de repuesto	No. off Cantidad	Fig. N.	PART NAME DENOMINACION	Valid for Válido para	Spare parts Piezas de repuesto	No. off Cantidad
	Spring washer Arandela grower	1	S. 3106	1	11	Spare wheel rear bracket Soporte post. rueda de repuesto	VLB1	85097 b)	1
	Pillion seat Cojín completo		73715	1			VBC1 VNC1	101048 b)	1
	Plain washer Arandela plana		S. 3056	2	12	Plain washer Arandela plana	1	89242	2
	Pillion seat sec. nut Tuerca fij. cojín y muelle	5	S. 1106	6	13	Passenger grip screw Tornillo fij. manija		94030	2
	Rubber cap Capuchón	. 1 · VNC	51199	1	14	Saddle cover	5	97227	1
6	Bolt, long Tornillo largo	1 - VBC	S. 12258	1	15	Dual saddle, assy.	. I . VNC	90740	1
7	Bolt, short Tornillo corto	- VLB 1	S. 12277	1		Sillín biplaza compl.	1 - VBC 1	+, c)	
8	Spring washer Arandela grower		5, 3108	3	16	Passenger grip Manija	VLB 1	94029	1
9	Plain washer Arandela plana		S. 3058	2	17	Tornillo fii muelle super	COO	s. 14417 terhelp.	
10	Packing Junta		85083	1	18	The had described by		5. 13880	

Fig. Z	PART NAME DENOMINACION	Valid for Válido para	Spare parts Piezas de repuesto	No. off Cantidad	Fig. N.	PART NAME DENOMINACION	Valid for Válido para	Spare parts Piezas de repuesto	No. off Cantidad
	Spacer Distanciador	1	S. 12147	1	37	Sleeve Tubo int.	1	84475	1
20	R. H. central spring Muelle central der.		90731	1	38	Washer Arandela	1 - VNC 1	84476	2
20	L. H. central spring Muelle central izq.		90732	1	39	Cover securing clamp Tuerca fij. soporte	VLB 1 - VBC I	94720	18
21	Buffer Tapón		56730	2	40	Wheel securing nut Tuerca fij. rueda	1	S. 1108	1
22	Saddle lock pin Perno suj. sillín		56729	1	41	Spare wheel assy. Rueda de recambio	VLB1	84635 91457	1
23	Spring washer Arandela grower		S. 3107	5	42	Clip for bag securing nut Tuerca para gancho	VNC1	s. 1105	2
24	Plain washer Arandela plana		S. 3057	5	43	Spring washer Arandela grower		S. 3105	2
25	Saddle cover Funda		90623	1	44	Support plate Placa	1 · VNC 1	57371	1
26	Saddle bracket Soporte síllin	VNC 1	2/98591	1	45	Clip for bag Gancho para bolsa	VBC1	57468	2
27	Saddle spring Muelle para sillín	VBC 1 - VI	2/48973	1	46	Clip securing screw Tornillo fij, gancho		S. 14415	2
28	Spring ret. cup Cazoleta	- VLB 1 ·	25854	1					
29	Nut for spring Tuerca fij. muelle		S. 1110	1					
30	Saddle and attachments Sillín compl. y fij.		90681 d, e)	1					
31	Saddle screw, rear Tornillo fij. poster.		S. 14441	1	11	a) - With parts/Con piezas: Fig. 1 - 3b) - With parts/Con piezas: Fig. 5 - 6 -		9 - 10 - 40.	
32	Packing Junta		49484	1		 c) - With parts/Con piezas: Fig. 4 17 - 18 - 20 - 21 - 39. d) - For applying the rear saddle (as 			
33	Saddle screw, front Tornillo fij. ant. sillín		5. 12488	2		pillion seat), the luggage carrier sutilize the same bolts securing the - Para montar el sillín trasero, en lug	hould be luggage o	removed, and carrier.	
34	Bolt Tornillo		48201	1		desmontar el portaequipajes y lo fijan el portaequipajes. e) - With parts/Con piezas: Fig. 23 - 2	5 - 26 - :	0	
35	Buffer Silent - block		48459	1		31 - 32 - 33 - 34 - 35 - 36 - 3 f) - See T. XVII - Vér T. XVII. +) - For the saddle 90740 can be all bracket dra 9824		ted the contral	
36	Saddle pin Perno para sillín		84474	1		bracket drg. 98834. - Para el sillín 90740 puede pedirs bastidor n. 98834.			

INDEX — INDICE

Number Número	Page Página								
41	25 - 6	17,400	11	25500	07	55004	76	70,0	27
61		16420	11	35582	27	55326	36	70696	37
97	4	16583	37	2/35623	27	55327	36	70858	29
267	4 - 25	16724	16	40316	4	55725	15 - 38	71002	29
292	10	16821	4	41586	27	55986	27	71003	29
318	3	17118	27	42024	37	55989	27	71039	28
397	15	17122	21 - 26	42043	6	56641	27	71473	10
603	11	17285	21 - 26	42047	6	56729	40	72271	18
622	10	2/17304	26	46168	17	56730	40	72339	6
624	34	17385	21 - 27	46261	2	57321	31	72836	11
625	10	17492	29	46612	14	57371	17 - 40	72960	17
662	11	17781	4	46613	14	57401	25	73111	19
686	4	17856	35	46631	8	57468	17 - 40	73258	19
774	28	17858	34	2/46688	7	58246	13	73260	19
2007	25	17887	9		7		12		22
	27			3/46699		58364		73399	
2036		18447	7	46700	6	58560	9	73400	22
2174	32	18558	7	46740	5	58652	5	73401	22
2319	16	18699	32	46741	14	58677	9	73402	22
2383	17	19264	27	46742	9	58679	7	73403	22
2398	17	19301	4	46750	11	58680	9	73404	22
2443	25	2/19556	25 - 27	47160	8	59007	7	73405	22
2457	9	20321	7	47161	8	59109	5	73419	22
2604	13	20322	7	47162	15	59188	23	73420	22
2612	13	20323	7	2/47190	7	59189	23	73421	22
2613	13	20324	7	47218	8	2/59365	5	73422	22
2777	32	20375	4	47218	17	59369	5	73552	29
	25	21868	5				15		
2800	25			47577	10	59407		73555	29
2802	10	22313	4	47872	23	59408	15	73715	39
2856		22759	27	47944	5	59410	15	73786	29
2946	10	22821	5	47945	5	59465	14	74521	24
2957	25	22827	21	48000	9	59588	5	75604	25
2990	15	22828	21	48002	9	59589	5	77023	27
3008	18	2/22832	21	48171	33	59590	5	77024	27
3202	34	5/23581	34	48201	17 - 40	59708	13	77055	32
3204	34	23823	3	48459	17 - 40	59710	12	77252	23
3213	36	23825	31	48531	3	60201	37	77351	9
3221	17	24041	19	48591	20	60536	20	77370	9
3751	27	24410	6 - 25	48596	20	60565	29	77371	9
4435	16	24577	38	48834	4	70261	37	77413	8
5021	25	24582	38		17 - 40	70300	37	78163	7
	9 - 25		33	2/48973			14		7
5141		24929		48988	5	70403		78164	
7563	7	25854	17 - 40	2/49290	3	70404	14	78480	7
2/7884	27	25990	25	49484	40	70405	14	78482	6
2/8440	25	26018	13	49502	3	70459	37	78521	7
9141	27	26041	17	49542	13	70543	37	78522	7
9142	27	26042	17	49548	29	70568	29	78723	25
9433	16	26101	26	49642	8	70573	29	78724	25
9640	17	26108	26	50100	5	70577	28	78726	25
9641	17	26252	33	50188	32	70578	29	2/78731	25
11109	27	26378	38	50207	32	70582	29	2/78734	25
11623	27	26578	2	50262	19	70583	29	78735	25
12218	19	26832	25	50274	13	70589	28	78736	25
12869	6	26847	27		7		29	78737	25
/13127	3	26930	38	51123	7	70591	27		
				51124		70603		78738	25
13835	17	27301	26	51199	39	70604	27	78741	24
13836	17	27690	2	51633	19	70605	27	78743	25
14454	37	27691	2	2/51992	3	70610	19	78744	24
14457	5	27692	2	52575	2	· 70614	37	78821	7
14501	11	27693	2	52762	6	70620	29	78822	7
14657	30	28334	36	54071	9	70634	20	78853	9
15019	26	30209	9	54146	23	70635	20	79227	25
15020	26	30566	26	54147	23	70638	21	79716	27
15098	38	30567	26	55316	36	70640	21	80279	30
15395	31 - 32	31443	27	55320	36		20		30
15467	17	31443	26		36	70641	20	80280	18
15718	30	32005	5	55321		70642		80349	3
			9	55322	36	70646	21	80992	10 A 10 A
15982 16417	25 11	32494 32812	21 - 26	55323 55324	36 36	70647	20 20	sconter	BULLET TO VICE
	70	- 271010	21 - 26	· EEDDA	3.6	70649	211	81842	8

INDEX - INDICE

Number Número	Page Página								
82086	8	85795	12	90532	24	92370	32	07405	10
82385	31	85825	31	90533	24	92370	32	97495	18
82585	26	85914	7 - 24	90538	29	92371	13	97590	27
82920	13	86195	34	90541	31		13	97645	13
82931	13	86944	3	90542	17	92410	7 - 24	97718	9
82932	13	2/87019	18	90556	19	92517	27	97733	18 - 25 - 2
82933	13	87096	19	90573	3	92667	13	97734	29
82934	13	87306	38	90574	32	92712 92714	24	97756	31
82994	16	87356	16	90611	15	92766	13	97827	37
83005	18	87394	38	90613	15	92770	13	97922	9
83111	18	87396	38	90618	16	92774	13	97923	9
83113	18	87398	38	90622	16	92778	11	97935	11
83115	18	87400	38	90623	16 - 40	92780	37	97984	5 5
83139	17	87420	3	90626	3	92794	31	98028	37
83333	31	87421	3	90627	19	92795	31	98121	
83608	27	87422	3	90628	3	92796	31	98468	11
83806	5	87423	3	90650	28	92813	36	98469	11
83819	21	87432	2	90651	28	92814	36	98475	10
83880	25	87433	2	90653	19	92850	36	98476	13
83883	25	87434	2	90681	40	93031	2	98485	28
84224	17	87435	2	90731	40	93100	31	2/98591 98623	40
84262	17	87467	17	90732	40	93122	18 - 25	98623	28 25
84474	16 - 40	87646	11	90740	39	93188	26	98668	22
84475	17 - 40	87714	6	90769	19	93233	4	98683	19
84476	17 - 40	87804	4	90816	3	93468	21 - 26	98769	13
84603	21 - 27	87856	12	90817	3	93525	25	98844	28
84629	34	87910	17	90818	3	93687	19	98971	34
84630	34	87975	12	90819	3	93899	3	99011	30
84631	34	89120	2	90820	3	93934	31	99014	30
84633	19	89190	12	90878	25	93953	31	99204	14
84635	34 - 40	89210	12	90926	12	94029	39	99367	5
2/84644	2	89229	9	90928	13	94030	39	99474	25
84737	14	89235	37	90937	17	94048	31	100092	19
84788	19	89242	39	90958	19	94090	12	100097	18
2/84797	12	89511	5	90970	3	2/94119	7	100101	6
84802	28	89681	3	90997	2	94146	16	100162	24
84803	28	89822	37	91047	23	94147	16	100165	25
84804	- 28	2/89858	5	91058	25	94171	30 - 33	100208	19
84828	35	89911	9	91060	4	94244	13	100362	37
84829	35	89913	9	91155	13	94245	13	100586	29
2/84831	2	89993	25	91350	28	2/94379	5	110412	6
85072	23	90023	37	91389	37	94417	- 9	100617	29
85073	23	90150	20	91390	37	94419	9	100618	29
85074	23	90151	26	91419	37	94425	5	100816	25
85083	39	90286	18	91428	10	94451	31	100820	24
85097	39	90290	28	91429	11	94625	22	100824	18
85285	13	90305	27	91430	11	94720	16 - 40	100829	18
85286	13	90306	6	91431	11	94727	4	100830	18
85288	13	90372	15	91440	13	94743	5	100837	19
85291 85292	13	90373	15	91457	34 - 40	94779	7	100841	22
	13	90388	38	91462	38	94780	5	100842	22
85293 85294	13	90414	33	91468	34	94944	7	100852	23
85294	13 13	90416	33	91480	13	94975	7	100998	28
85296		90417	32	91621	25	97027	39	101039	19
85296	13 12	90418	32	91730	3	97108	27	101040	19
85298		90419	30	91820	19	97181	6	101048	39
85298	13	90420	33	91836	19	97204	13	101192	29
85304	13	90421	33	91888	19	97237	22	101906	38
85306	13 12	90422	33	91991	3	97242	17	110375	7
85307	13	90425	33	92031	37	97246	27	110376	34
85418	13	90426	33	92041	36	97247	26	110377	34
85457	18	90511	30 - 33	92074	9	97356	29	110379	6
85467	13	90512	30 30	92098	7	97405	37	110412	76
85508	24	90513	18	2/92099	14	97406	37	110415	7
85547	31	90522 90523	19	92166	15	97408	37	110470	24
	31			92167	15	97440	37	SCOIOTO	neip.co
85673	7 - 31	90527	3 - 15 - 27	92217	16	97442	37	110508	The second second

STABILIMENTO DI PONTEDERA UFFICIO TECNICO SERIE Dis. N. 153018 - 1° Ed. - 3500/6602

